

内建表转为外联表

- 1. 描述
- 2. 内建表转为外联表



1. 描述

活字格支持将内建数据表转换成外联数据库中的数据表，支持转换的数据库包括MySQL、SQL Server和Oracle。

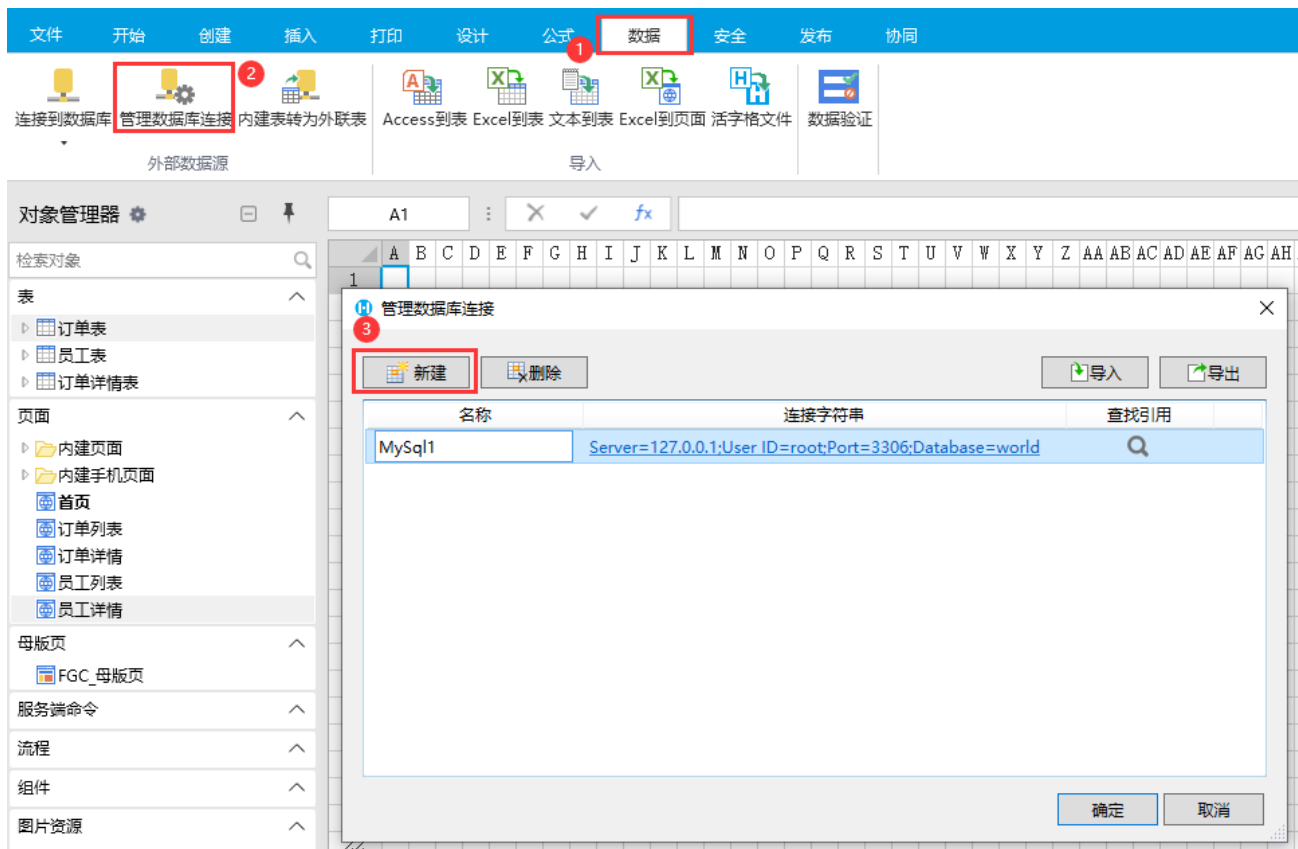


2. 内建表转为外联表

转换内建表为外联数据库中的数据表前，您需要添加数据库连接信息。

在功能区菜单栏中选择“数据->管理数据库连接”，在管理数据库连接对话框中，单击“新建”。

图1 新建连接信息

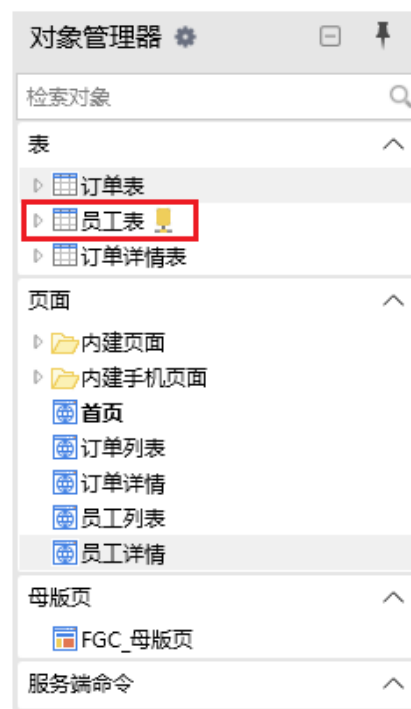
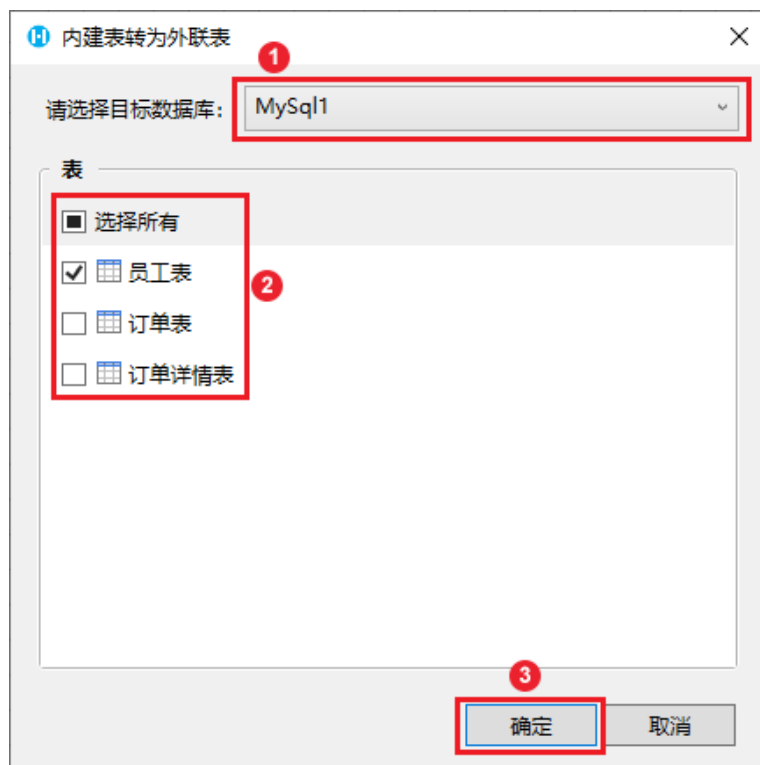


添加了连接信息后，再单击“内建表转为外联表”，就会弹出内建表转为外联表的对话框。对话框中会列出所有已连接的外联数据库，以及所有的内建数据表。

选择目标数据库后，选择要转换的内建数据表，然后单击“确定”，就会将选择的内建表转换成外联数据库的数据表。

将内建表转换为外联数据库的数据表后，所有的表设置都将保存，包括 workflow、权限、数据绑定、数据关联等。

图2 转换内建表



[回到顶部](#)