

数据校验触发时机

- 1. 描述
- 2. 数据校验触发时机



1. 描述

在活字格中，单元格设置了数据校验后，需要一个时机去触发数据的校验。



2. 数据校验触发时机

如果单元格设置了数据验证，在浏览器中的如下时机触发数据验证：

- 表格中的单元格
在数据提交时触发数据验证。
- 不在表格中的单元格
默认为失去焦点时触发校验。

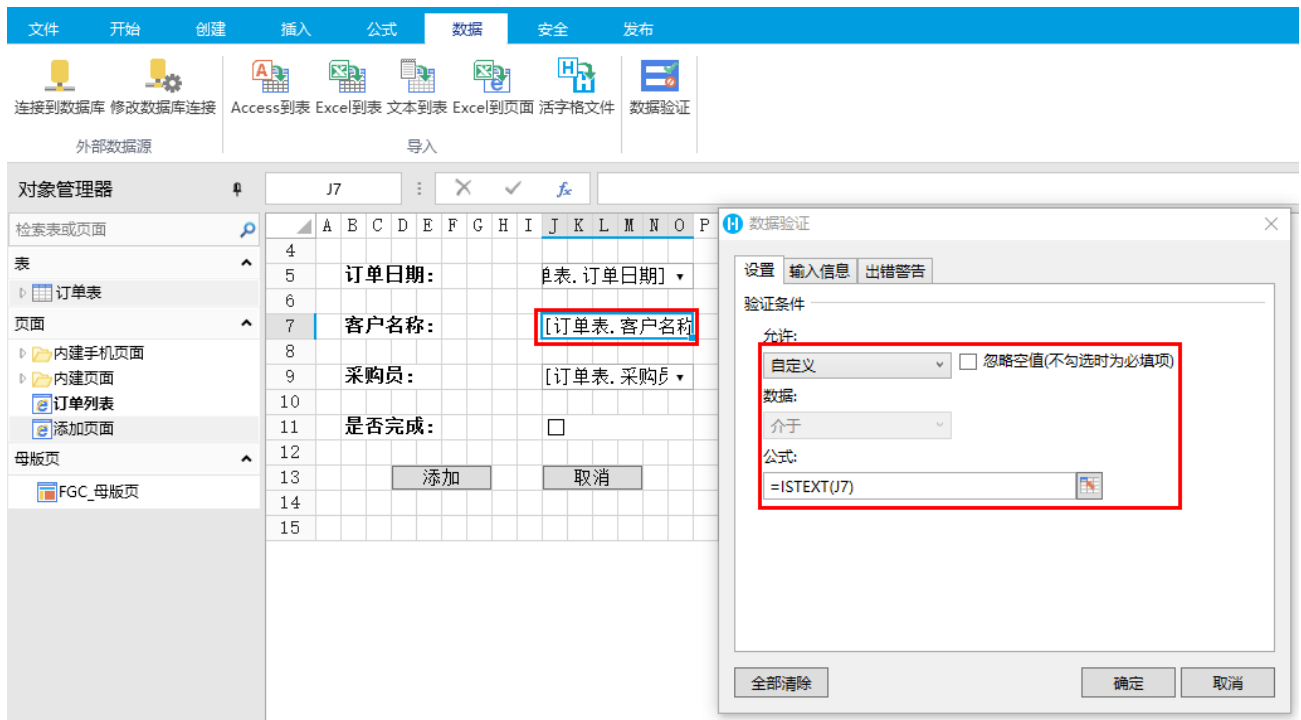
您也可以更改数据校验的触发时机。在“文件->设置->应用程序设置->行为”中，勾选“当失去焦点时不触发校验”之后，在焦点移出时，不会进行数据验证，只有在执行数据表操作命令时才会触发校验。

图1 数据校验触发时机



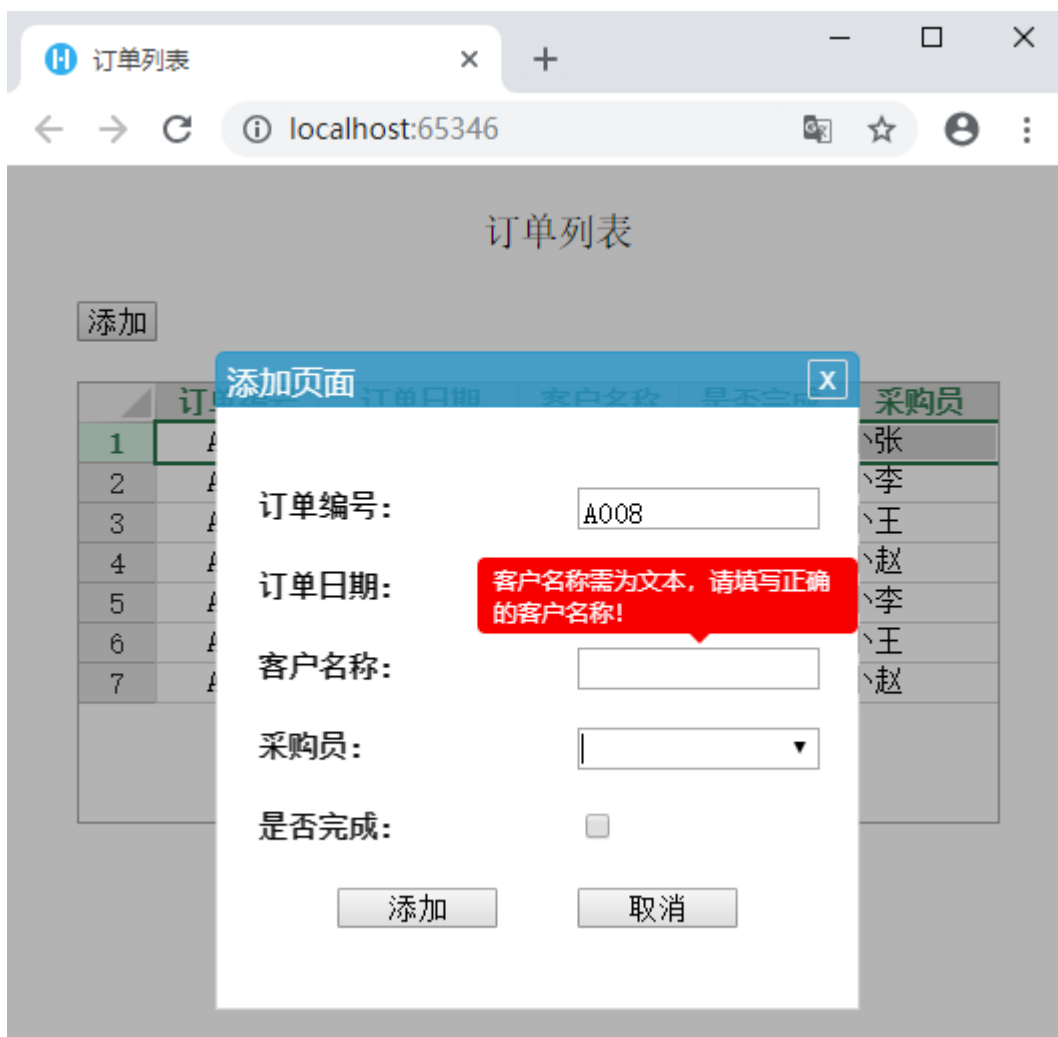
例如，在订单的添加页面，对客户名称单元格设置数据验证，如下图所示：

图2 设置数据验证



运行后，当单元格失去焦点就会触发校验，如下图所示：

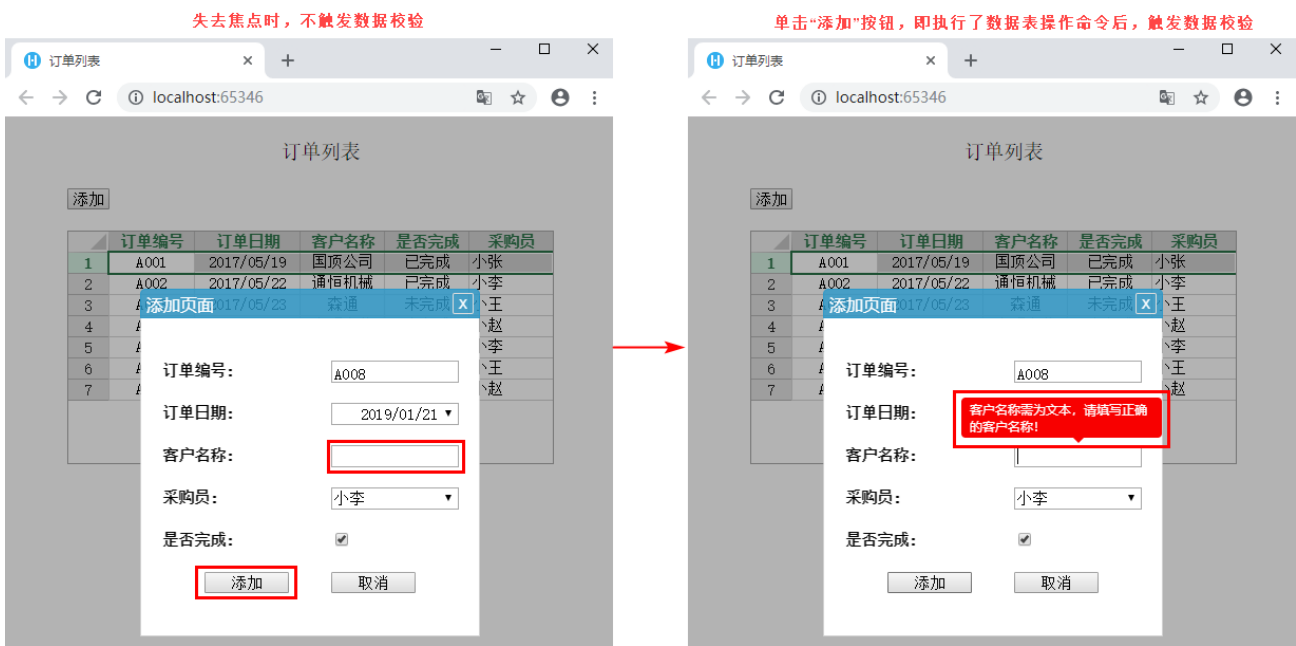
图3 失去焦点触发数据校验



如果修改了默认的触发时机，即在“文件->设置->应用程序设置->数据校验触发时机”中，勾选“当失去焦点时不触发校验”，如图1所示。

在焦点移出时，不会进行数据验证，只有在执行数据表操作命令时才会触发校验，如下图所示。

图4 执行数据表操作命令触发数据校验



[回到顶部](#)