

# 组件命令

- 1. 描述
- 2. 设置组件属性
- 3. 触发组件命令
- 4. 属性变更时命令



## 1. 描述

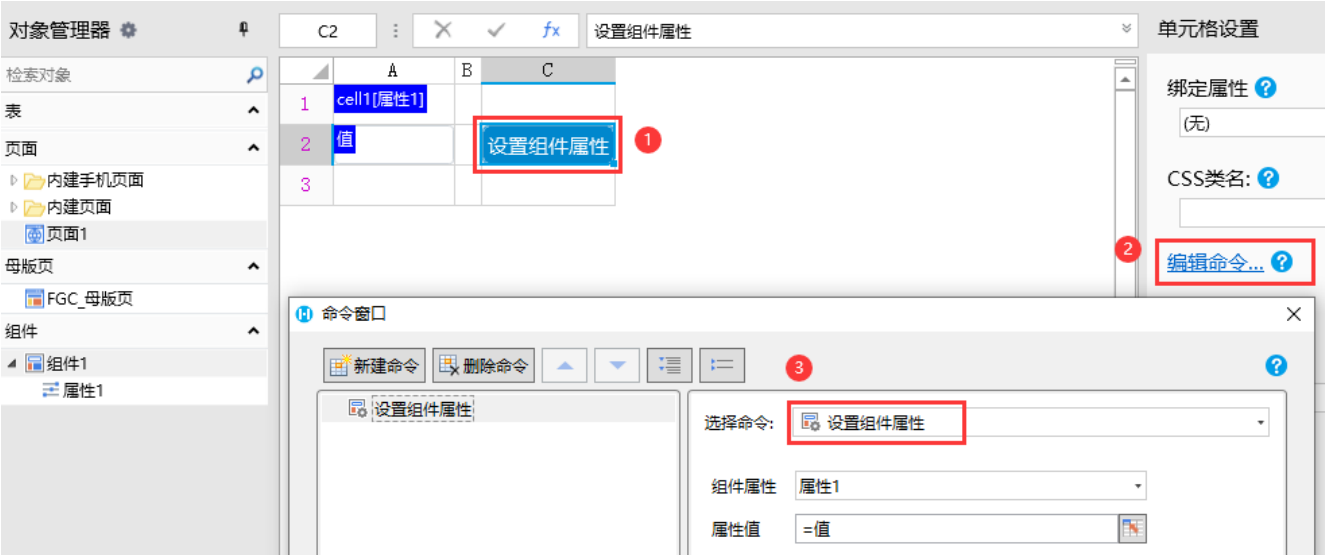
在活字格中，新值了三个与组件相关的命令，帮助您在实际业务场景中应用组件以完成复杂的业务需求。



## 2. 设置组件属性

在组件中创建了组件属性后，设置组件元素的命令时，可以设置为“设置组件属性”命令。

图1 设置组件属性命令



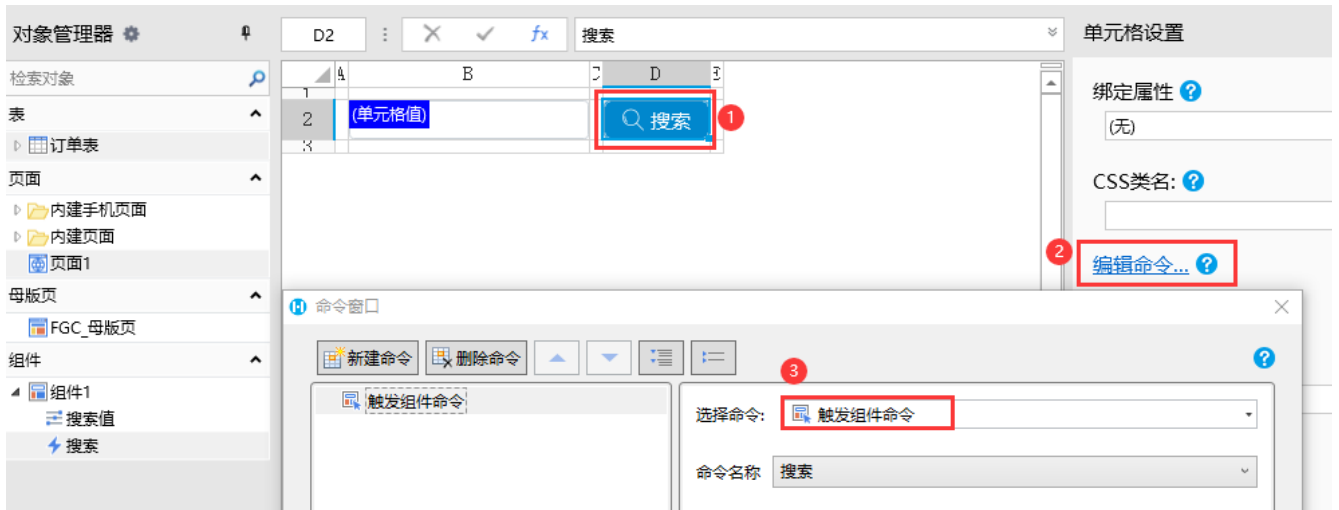
设置项	说明
组件属性	选择组件中的属性。
属性值	设置属性的值。



## 3. 触发组件命令

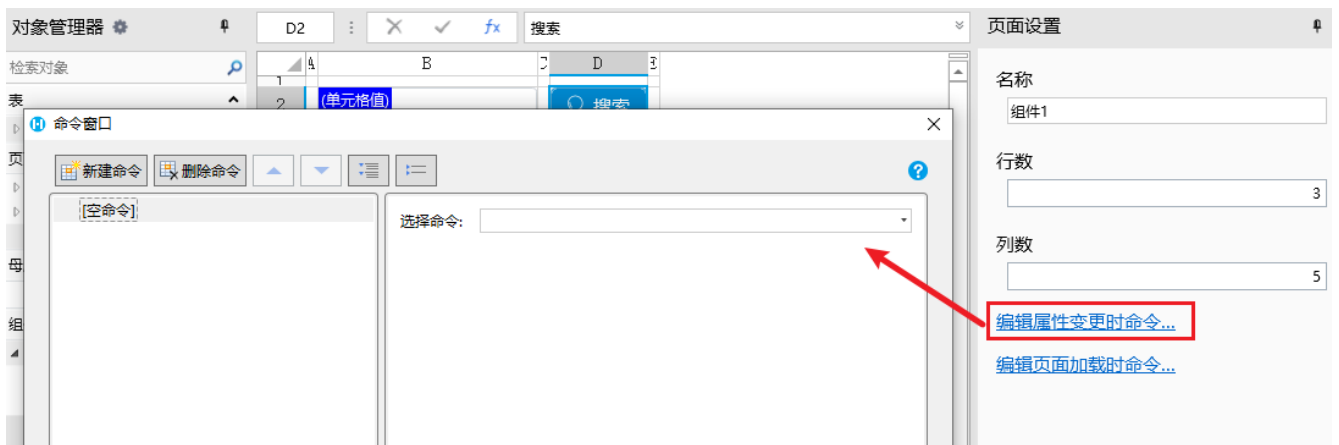
在组件中创建了组件事件后，设置组件元素的命令时，可以设置为“触发组件命令”，命令名称选择创建的组件事件。

图2 触发组件命令

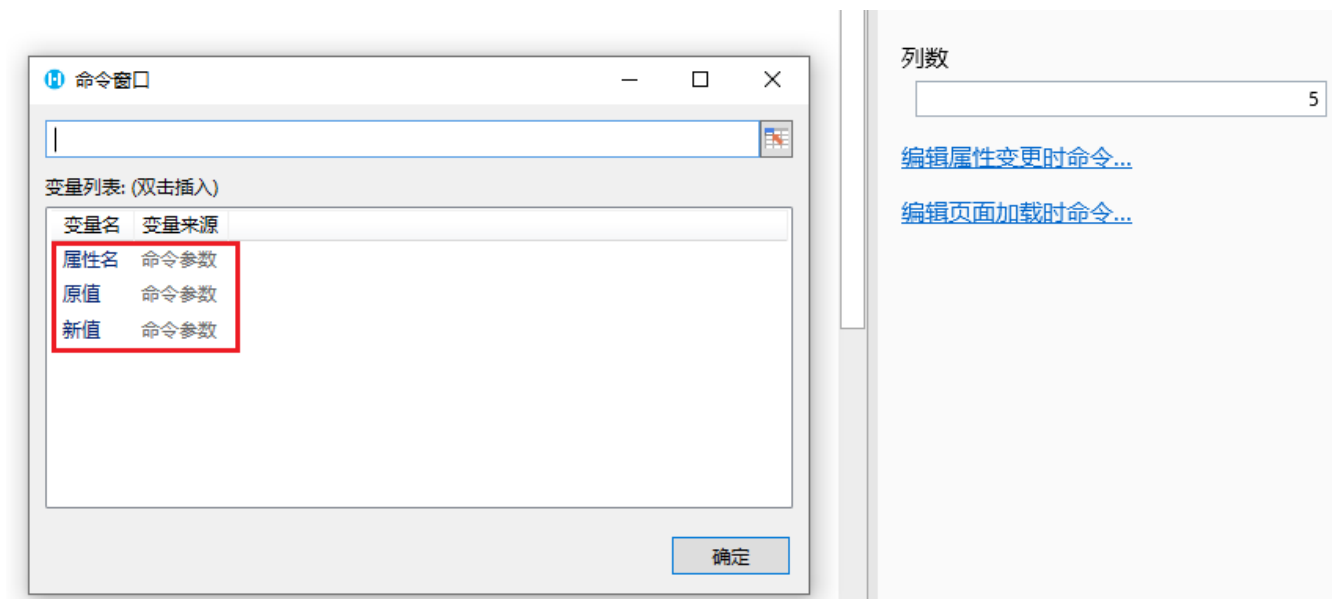


## 4. 属性变更时命令

在组件页面的页面设置中，可以编辑属性变更时命令。



在这个命令中会自动生成三个参数：属性名、原值、新值，您可以在其他命令中使用这三个参数。



[回到顶部](#)