

编辑工程

- 1. 描述
- 2. 工程模块
- 3. 编辑工程



1. 描述

将模块或页面签出后，您就可以编辑工程。



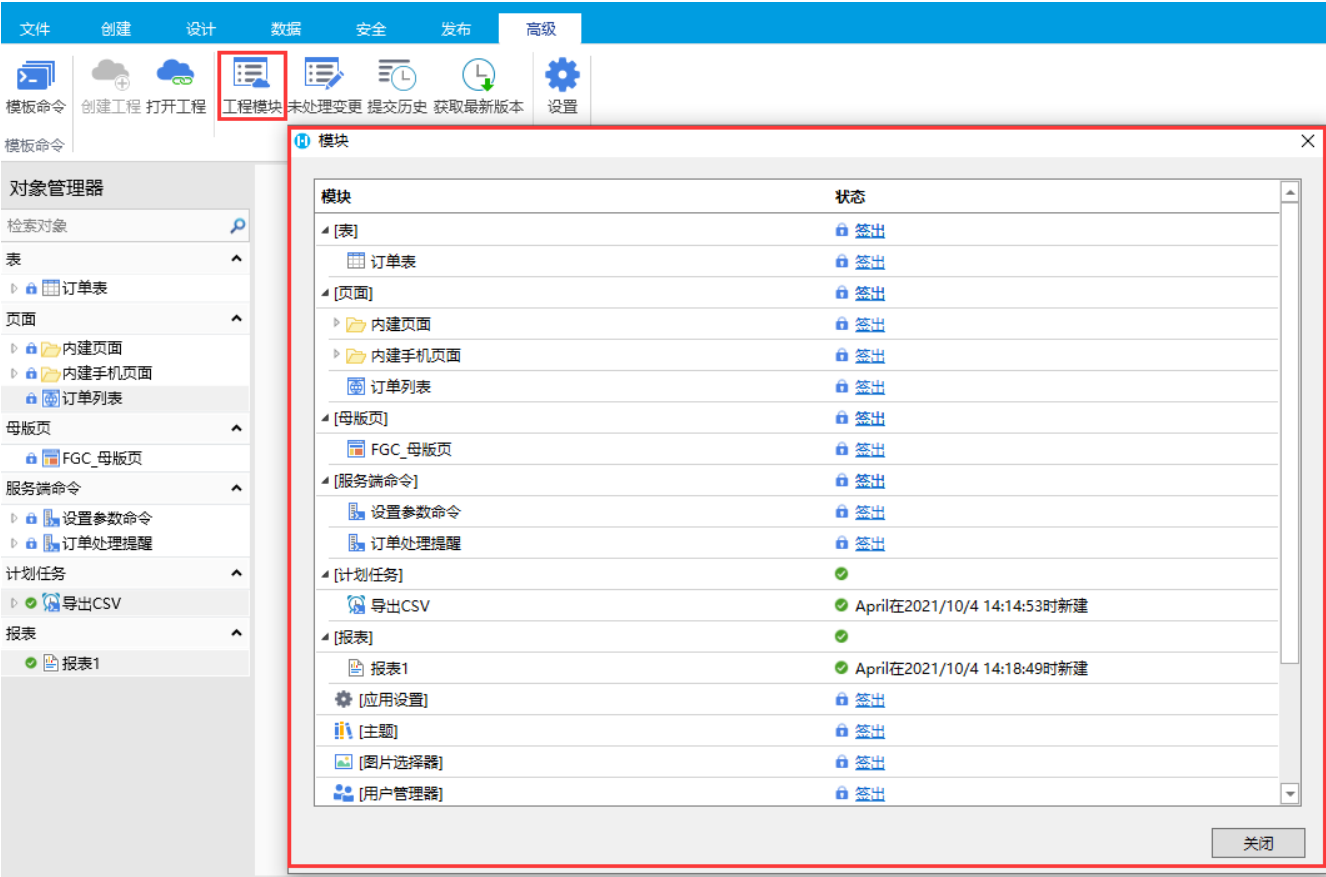
2. 工程模块

编辑工程时，会涉及到模块的修改，整个工程分成了几个大的模块，各模块之间互不影响。

在功能区菜单栏中选择“高级->工程模块”，弹出模块对话框。

模块对话框中列出了文档中的所有模块以及模块的状态，您可以具体看到哪个用户在什么时间签出修改了模块。

图1 工程模块



各模块的说明请参见下表。

表1 工程模块

模块	说明
表	该模块下会列出所有的数据表。签出内建表时，内建视图和外联表副本将会同时被签出。

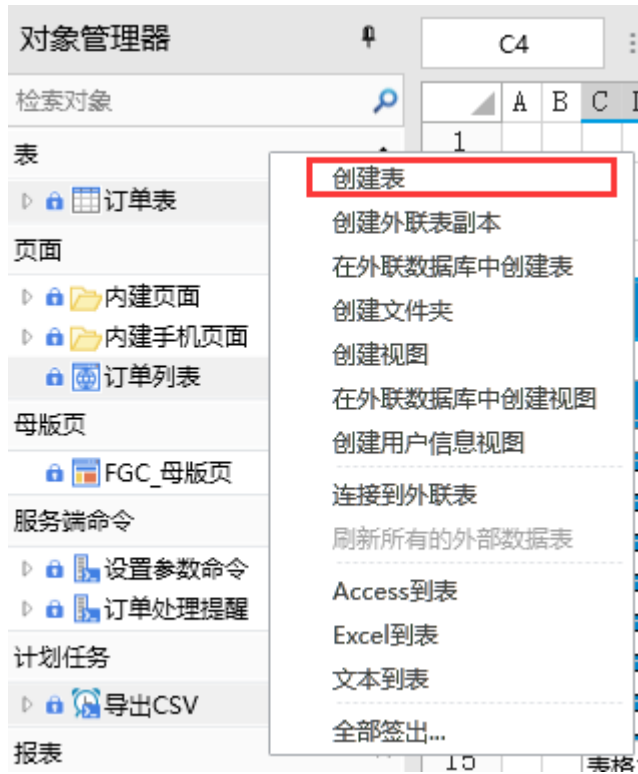
页面	该模块下您可以单独签出每一个页面，页面之间互不影响。
母版页	该模块下您可以单独签出每一个母版页，页面之间互不影响。
服务端命令	该模块下您可以单独签出每一个服务端命令，服务端命令之间互不影响。
计划任务	该模块下您可以单独签出每一个计划任务，计划任务之间互不影响。
报表	该模块下您可以单独签出每一个报表，报表之间互不影响。
应用设置	如果您要修改应用的设置并上传到服务器，您需要先签出该模块，该模块为一个整体，一个用户签出后其他用户不能签出该
主题	主题模块为一个整体，当用户修改与主题相关的元素，如主题的颜色或新建单元格样式，都要签出主题模块。该模块为一个
图片选择器	图片选择器为一个整体，当用户在选择图片对话框中导入或移除图片时，需要签出图片选择器模块。该模块为一个整体，一
用户管理器	用户选择器为一个整体，当用户在功能区菜单栏中选择“安全->用户管理”时，需要签出用户管理器模块。该模块为一个整
类库	类库为一个整体，当用户上传JavaScript、CSS、Web Api时，需要签出类库模块。该模块为一个整体，一个用户签出后其他
模板命令	模板命令为一个整体，当用户在模板命令管理器中，新建或编辑模板命令后，单击“确定”时，需要签出模板命令模块。该
地图JSON文件	地图JSON文件为一个整体，在地图GeoJSON配置对话框中，打开GeoJSON所在的文件夹时，需要签出地图JSON文件模块。该模
数据库连接管理	数据库连接管理为一个整体，添加、更新、删除连接信息时需要签出此模块。该模块为一个整体，一个用户签出后其他用户
附件	附件为一个整体。一个用户签出后其他用户不能签出该模块。

3. 编辑工程

了解了工程模块后，您就可以编辑工程。下面以创建数据表为例，来介绍协同编辑工程。

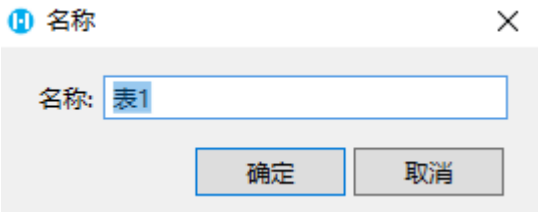
用户小王在对象管理器的表标签上右击，选择“创建表”。

图2 创建数据表



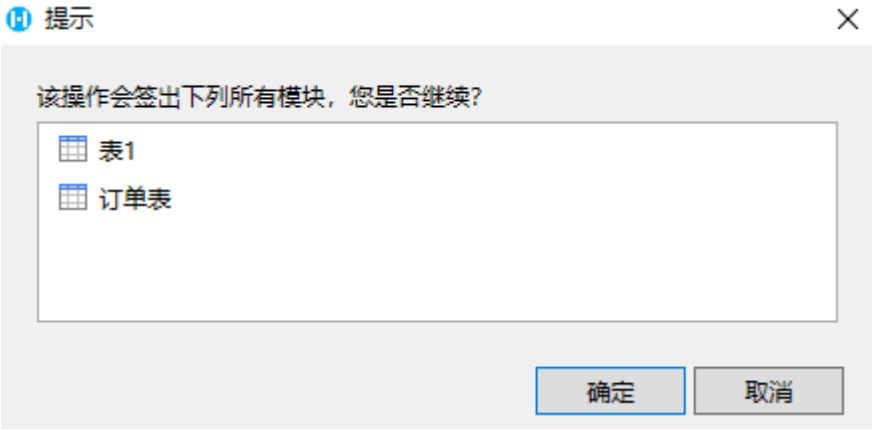
弹出表名称设置对话框，输入表的名称，单击“确定”。

图3 编辑表名



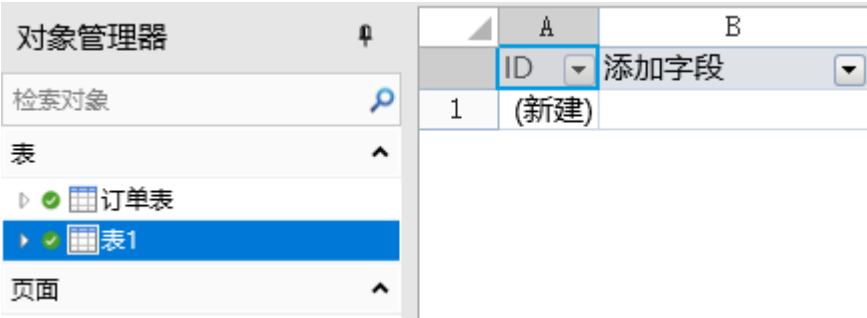
这时就会提示您，该操作会签出所有的内建表，单击“确定”以继续。

图4 签出提示



这样就会将所有的内建表签出，并创建表1。

图5 签出内建表



具体关于签入与撤销请参见签入与撤销。

[回到顶部](#)