

页面设置

- 1. 描述
- 2. 纸张设置
- 3. 页边距设置
- 4. 页眉/页脚设置
- 5. 页面设置
- 6. 分页符
- 7. 打印参考线



1. 描述

如果您需要打印页面，您可以对页面进行设置，以满足您对打印的需求。页面设置信息会用于导出Excel以及导出PDF。

在功能区菜单栏中选择“打印”，单击页面设置区域右下角的

，就会弹出页面设置对话框，您可以设置纸张、页边距、页眉/页脚和页面。

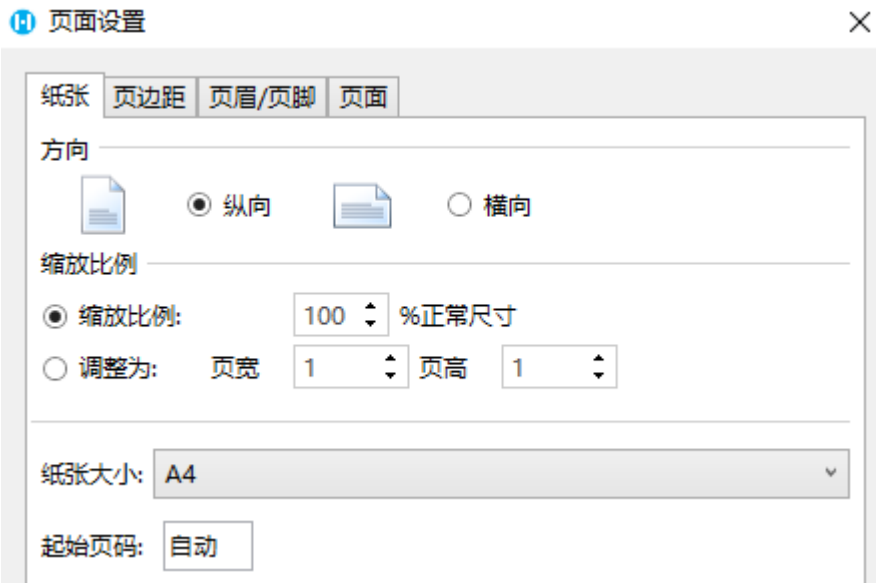
图1 页面设置



2. 纸张设置

在页面设置对话框中，单击“纸张”页签，您可以对纸张的方向、缩放比例、纸张大小和起始页码进行设置。

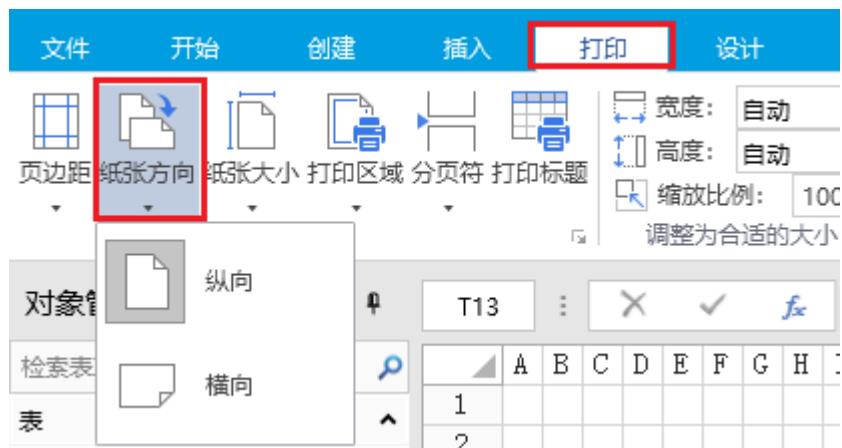
图2 纸张设置



方向

选择纵向或横向。您也可以在功能区菜单栏中选择“打印”，单击“纸张方向”的下拉按钮，直接选择纵向或横向。

图3 纸张方向



缩放

在打印时放大或缩小页面或选定的区域，使其适合指定的页数。

- 缩放比例：选择“缩放比例”时，可在“% 正常尺寸”框中输入百分比。
- 调整为：选择“调整为”时，可在“页宽”和“页高”框中输入数字。

您也可以在功能区菜单栏中选择“打印”，直接在“调整为合适的大小”区域，设置宽度、高度和缩放比例。

图4 缩放

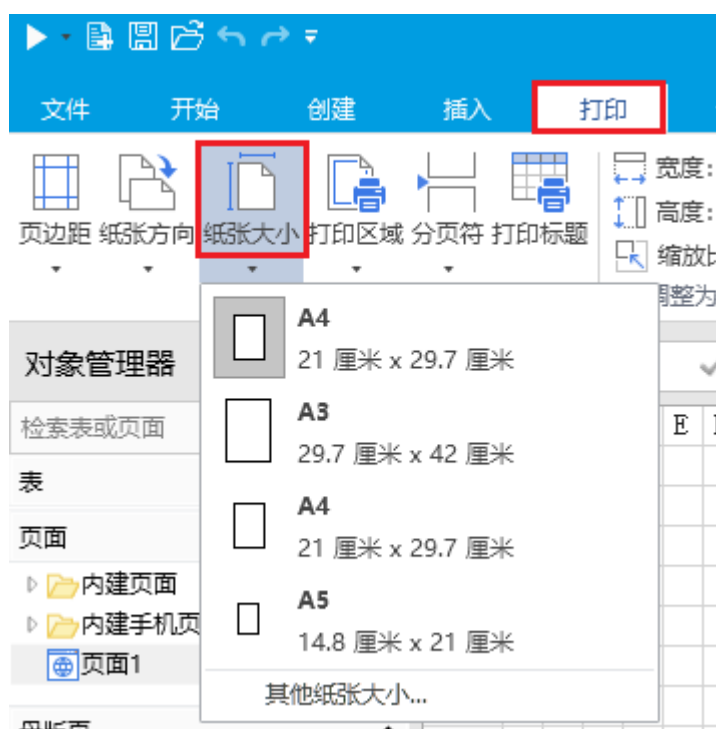


纸张大小

在此框中，单击下拉可在列表中选择纸张大小，如“A4”、“A5”或其他大小选项。

您也可以在功能区菜单栏中选择“打印”，单击“纸张大小”的下拉按钮，直接选择纸张大小。

图5 纸张大小



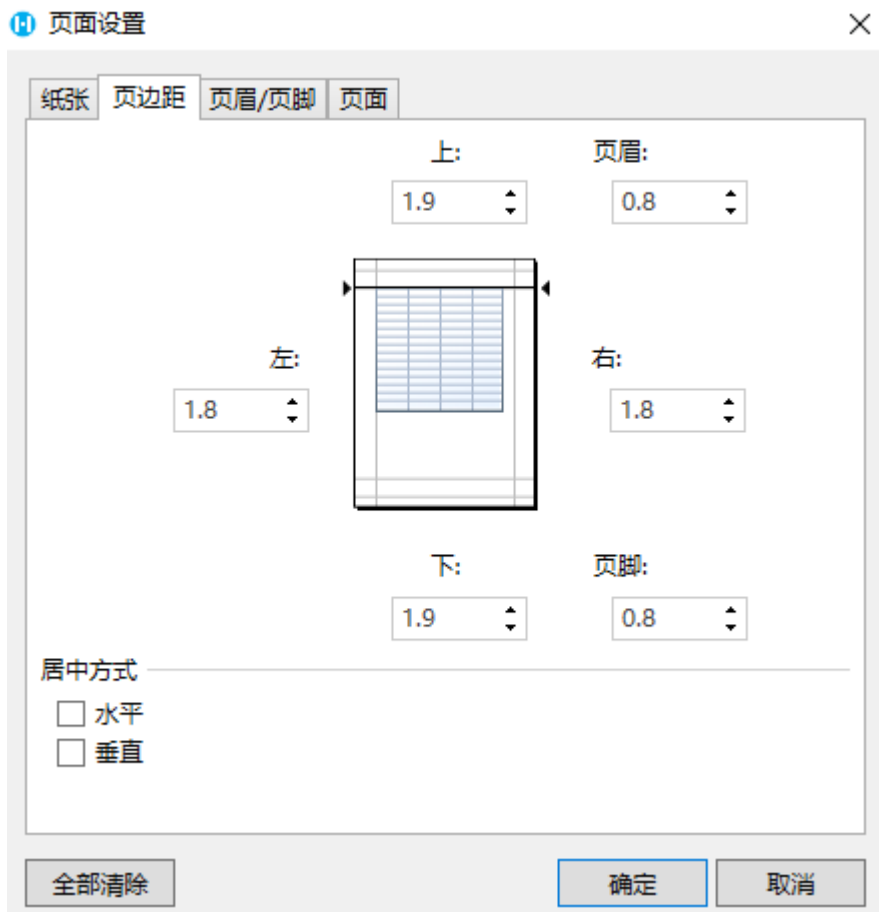
起始页码

默认为自动，即如果是从第一页开始打印，则从 1 开始对页码编号；如果不是从第一页开始打印，则从下一个顺序数开始编号。您也可以输入一个指定的起始页码。

3. 页边距设置

在页面设置对话框中，单击“页边距”页签，您可以对页边距进行自定义设置。

图6 页边距设置



输入页边距设置，在预览框中查看结果。

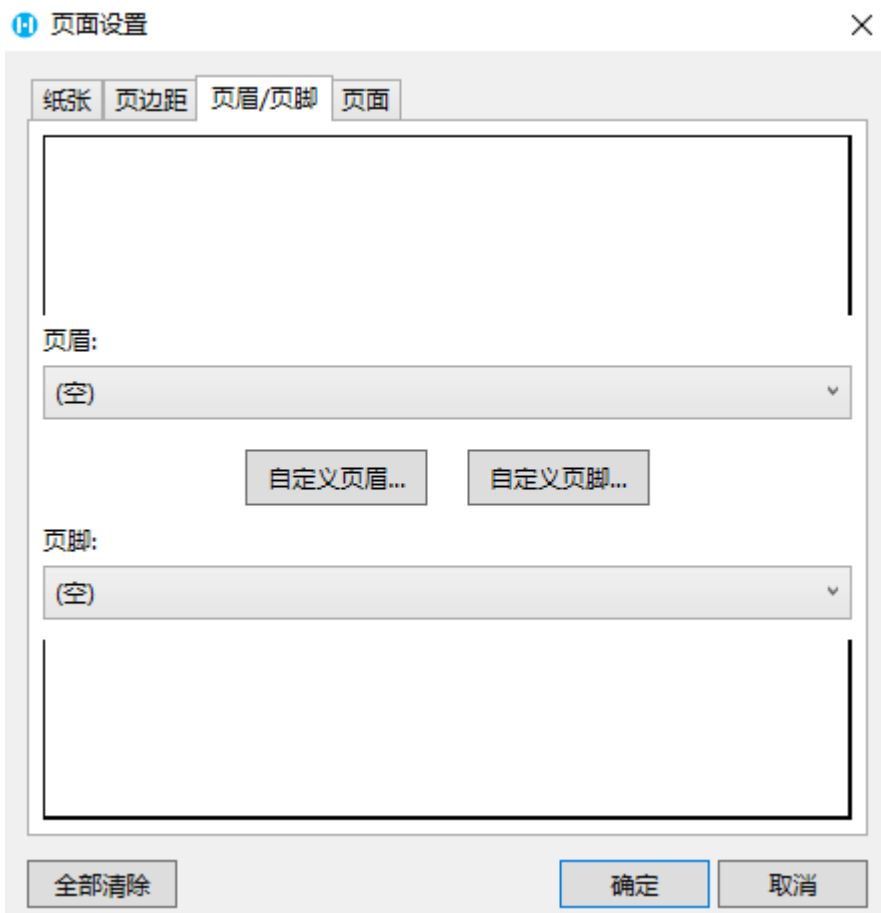
- 上、下、左、右：调整“上”、“下”、“左”和“右”框中的尺寸，指定数据与打印页面边缘的距离。
- 页眉或页脚：在“页眉”框或“页脚”框中输入数字，调整标题和页面顶部之间的距离，或页脚和页面底部之间的距离。距离应小于页边距设置，以防止页眉或页脚与数据重叠。

居中方式：勾选“水平”，数据会在页边距内水平居中；勾选“垂直”，数据会在页边距内垂直居中。

4. 页眉/页脚设置

在页面设置对话框中，单击“页眉/页脚”页签，您可以设置页面的页眉和页脚。

图7 页眉、页脚设置



页眉

单击“页眉”框的下拉按钮，您可以选择一个内置页眉，或单击“自定义页眉”，自定义要打印的页面的页眉。

页脚

单击“页脚”框的下拉按钮，您可以选择一个内置页脚，或单击“自定义页脚”，自定义要打印的页面的页脚。



说明

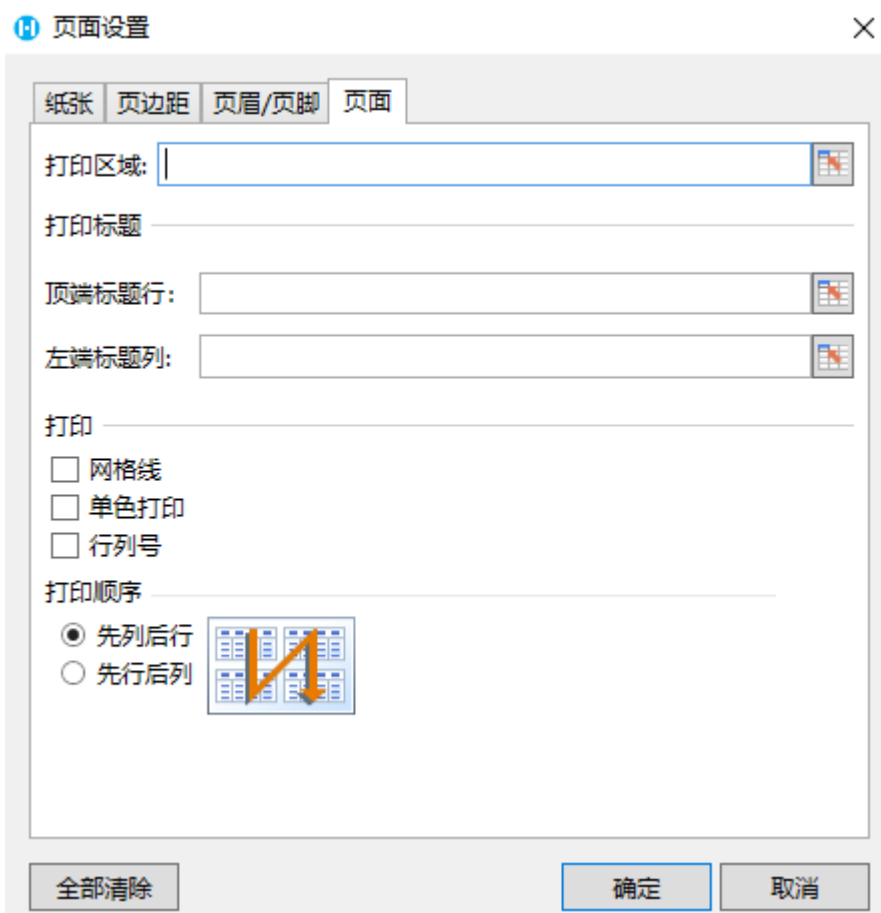
- 页眉/页脚支持插入图片，但左、中、右三个区域每个区域只能插入一个图片，且图片不能导出到Excel。
- 导出或导入Excel时，建议您使用相同语言版本的Excel和活字格进行导入或导出。
- 页眉或页脚中三个部分的字符数总和不能超过253，超出部分在导出的Excel中不显示。



5. 页面设置

在页面设置对话框中，单击“页面”页签，您可以设置设置打印区域、打印标题及顺序。

图8 页面设置



打印区域

单击“打印区域”后的



以选择要打印的单元格区域。

打印标题

您可以设置打印顶端标题行和左边标题列。

- 顶端标题行：单击“顶端标题行”后的



选择要作为每一页的水平标题的单元格区域。

- 左边标题列：单击“左边标题列”后的



选择要作为每一页的垂直标题的单元格区域。

打印

- 网格线：勾选“网格线”后，会将页面中的网格线打印出来。默认情况下不打印网格线。
- 单色打印：如果使用彩色打印机，但又希望在打印时仅使用单色，请勾选“单色打印”复选框。默认情况下，此选项处于关闭状态。如果打印机只能使用单色打印，则无需选中该选项。
- 行列号：勾选“行号列标”复选框，打印页面时会将行列的标题打印出来。

打印顺序

您可以选择打印顺序为“先列后行”或“先行后列”，控制数据的编号和打印顺序（如果不适合在一页上显示）。



6. 分页符

分页符是将页面分成单独的页面以便打印的分隔线。插入的分页符为水平分页符。

插入分页符

在页面中选择要插入分页符的单元格或一行单元格，选择功能区菜单栏中的“打印->分页符->插入分页符”。

图9 插入分页符



插入分页符后，在选择的单元格的上方就会出现一条分页符。

图10 分页符



运行后，打印页面，就会在分页符所在位置将页面进行分页。

图11 打印页面

1/3							2/3							3/3						
销售明细																				
打印																				
销售大区	销售省份	销售门店	支付方式	客户姓名	金额		5	西北	陕西省	门店010	微信	裴雄飞	423.15	55	西北	甘肃省	门店068	微信	左博尘	570.24
1	华北	河北省	门店029	刷卡	乔永峰	901.55	6	西北	陕西省	门店010	微信	裴雄飞	940.9	56	西北	青海省	门店068	微信	左博尘	528.66
2	华北	山西省	门店049	支付宝	速兴修	179.2	7	华东	山东省	门店010	微信	裴雄飞	1231.2	57	西北	陕西省	门店059	刷卡	危冠国	470.05
3	华北	北京市	门店049	支付宝	速兴修	132.72	8	华东	江苏省	门店020	微信	蔡源帆	900.9	58	西北	甘肃省	门店059	支付宝	裴雄飞	311.04
4	西北	陕西省	门店010	微信	裴雄飞	771.21	9	华东	山东省	门店020	微信	蔡源帆	62.7	59	华北	河北省	门店068	支付宝	仇纯烁	213.84
							10	华东	江苏省	门店023	微信	蔡源帆	28.8	60	华北	山西省	门店068	支付宝	仇纯烁	109.98
							11	华东	山东省	门店023	微信	公冶傲雄	75.68	61	华北	北京市	门店068	支付宝	仇纯烁	224.64
							12	华东	江苏省	门店023	微信	公冶傲雄	1041.3	62	华北	河北省	门店068	支付宝	仇纯烁	196
							13	华东	山东省	门店023	微信	公冶傲雄	352.8	63	华北	山西省	门店068	支付宝	仇纯烁	226.98
							14	华东	江苏省	门店023	微信	公冶傲雄	934.56	64	华北	北京市	门店033	微信	裴尧振	326.43
							15	华东	山东省	门店073	刷卡	李瑞琴	260.48	65	华北	河北省	门店033	微信	裴尧振	1239.04
							16	华东	江苏省	门店078	微信	左博尘	92.72	66	华北	山西省	门店033	微信	裴尧振	734.14
							17	华东	山东省	门店078	微信	左博尘	346.94	67	华北	北京市	门店033	微信	裴尧振	469.04
							18	华东	江苏省	门店078	微信	左博尘	215.6	68	华北	河北省	门店033	微信	裴尧振	618.8
							19	华东	江苏省	门店065	支付宝	周马发达	1260	69	华北	山西省	门店073	刷卡	左博尘	425.79
							20	华北	河北省	门店034	刷卡	饶忠宇	118.44	70	华北	北京市	门店073	刷卡	左博尘	934.5
							21	西北	陕西省	门店041	微信	羊瑞旗	1055.36	71	西北	陕西省	门店048	刷卡	沈志尚	617.1
							22	西北	甘肃省	门店041	微信	羊瑞旗	38.22	72	西北	青海省	门店048	刷卡	沈志尚	161.28
							23	西北	青海省	门店024	刷卡	次合昌	345.6	73	西北	青海省	门店048	刷卡	沈志尚	952.32
							24	西北	陕西省	门店048	刷卡	花文衡	900.36	74	西北	甘肃省	门店056	支付宝	孙娜	7.7
							25	西北	甘肃省	门店048	刷卡	花文衡	677.97	75	西北	青海省	门店056	支付宝	孙娜	214.32
							26	西北	青海省	门店048	刷卡	花文衡	356.7	76	华北	河北省	门店066	支付宝	慎弘量	98.56
							27	华东	江苏省	门店023	现金	蔡弘济	150.92	77	华北	山西省	门店066	支付宝	慎弘量	297.6
							28	华东	山东省	门店023	现金	蔡弘济	27.36	78	西北	甘肃省	门店010	微信	危冠国	911.8
							29	华东	江苏省	门店023	现金	蔡弘济	420.97	79	西北	青海省	门店045	现金	鲁籍洋	36
							30	华东	山东省	门店017	微信	谢长歌	480.15	80	华东	山东省	门店017	微信	危冠国	49.28
							31	华东	江苏省	门店013	现金	蔡冠伦	906.92	81	华东	山东省	门店017	微信	危冠国	290.5
							32	华东	江苏省	门店013	现金	蔡冠伦	1348.62	82	西北	甘肃省	门店003	刷卡	道行与	114.84
							33	西北	陕西省	门店066	微信	汲博博	669.76	83	西北	青海省	门店044	支付宝	欧耀花	850.08
							34	西北	甘肃省	门店045	微信	池文博	136.08	84	西北	青海省	门店044	支付宝	欧耀花	360.22
							35	西北	青海省	门店045	微信	池文博	336.96	85	华北	河北省	门店075	现金	廖彦章	260
							36	西北	陕西省	门店045	微信	池文博	761.4	86	华北	山西省	门店075	现金	廖彦章	647.52
							37	华东	江苏省	门店015	刷卡	欧耀花	1008	87	华北	北京市	门店039	现金	龙天虹	178.6
							38	华东	江苏省	门店015	刷卡	欧耀花	15.8	88	华北	河北省	门店039	现金	龙天虹	29.75
							39	华北	北京市	门店030	现金	蔡弘济	384	89	华东	山东省	门店014	现金	魏俊佳	1598.85
							40	华东	山东省	门店083	刷卡	阳子泓	1299.6	90	华北	北京市	门店026	支付宝	郝高道	284.4
							41	华东	江苏省	门店083	刷卡	阳子泓	701.76	91	西北	陕西省	门店046	现金	潘皓一	800.88
							42	华东	山东省	门店013	微信	慎良奥	287.1	92	西北	甘肃省	门店052	现金	劳祺福	277.2
							43	华东	山东省	门店013	微信	慎良奥	513.3	93	西北	青海省	门店054	支付宝	郝高道	592.54
							44	华东	江苏省	门店013	微信	慎良奥	983.45	94	西北	陕西省	门店054	支付宝	郝高道	49
							45	华东	山东省	门店013	微信	慎良奥	236.55	95	西北	甘肃省	门店054	支付宝	郝高道	674.24
							46	西北	陕西省	门店003	刷卡	羊德乐	564.48	96	西北	青海省	门店050	刷卡	陆子母	414.96
							47	西北	陕西省	门店003	刷卡	羊德乐	1081.88	97	西北	陕西省	门店050	刷卡	陆子母	99.76
							48	西北	陕西省	门店003	刷卡	羊德乐	905.28	98	西北	甘肃省	门店050	刷卡	陆子母	57
							49	华东	山东省	门店085	现金	仇嘉耀	61.1	99	华东	山东省	门店025	刷卡	花文衡	204.75
							50	西北	陕西省	门店041	刷卡	次合昌	518.7	100	华东	山东省	门店025	刷卡	花文衡	107.92
							51	西北	甘肃省	门店041	刷卡	次合昌	45.36							
							52	西北	青海省	门店041	刷卡	次合昌	1747.2							
							53	华东	山东省	门店015	刷卡	蔡源心	594							
							54	西北	陕西省	门店068	微信	左博尘	43.89							

移除分页符

选择分页符下的任意一个单元格，选择功能区菜单栏中的“打印->分页符->移除分页符”。

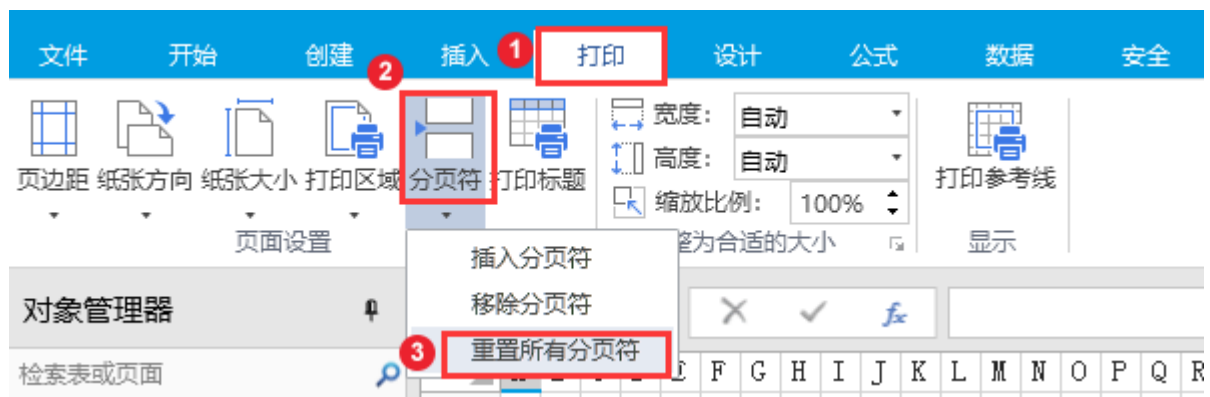
图12 移除分页符



重置所有分页符

在功能区菜单栏中选择“打印->分页符->重置所有分页符”，即可删除所有的分页符。

图13 重置所有分页符



7. 打印参考线

在功能区菜单栏中，选择“打印->参考线”，会出现打印参考线，包括实线和虚线，实线为打印的区域，虚线为水平和垂直分页符。垂直分页符为活字格自动添加的分页符。

图14 打印参考线



 宽度:

高度:

 缩放

调整为合适的大小



打印参考线

显示

A1

總編輯

打印

	销售大区	销售省份	销售门店	支付方式	客户姓名	金额
	销售大区	销售省份	销售门店	支付方式	客户姓名	金额
1	华北	河北省	门店029	刷卡	乔建雄	901.55
2	华北	山西省	门店049	支付宝	建兴修	179.2
3	华北	北京市	门店049	支付宝	建兴修	132.72
4	西北	陕西省	门店010	微信	袁群飞	771.21
5	西北	陕西省	门店010	微信	袁群飞	473.15
6	西北	陕西省	门店010	微信	袁群飞	940.8

请在当前表格模板行位置绑定[销售明细]表的字段。

