

# 邮件订阅页面

- 1. 描述
- 2. FGC\_邮件订阅



## 1. 描述

修改邮件订阅通知的设定的页面。使用邮件订阅功能，需要先进行邮件服务器配置。具体请参见邮件服务器配置。



## 2. FGC\_邮件订阅

您可以修改“FGC\_邮件订阅”页面的界面和外观，但不可以删除有特殊功能的文本框、按钮或超链接等。

图1 FGC\_邮件订阅页面

# 邮件订阅设置

请选择邮件通知的种类

☐ 不通知

☐ 所有变更都通知

☐ 其他用户创建或修改记录的时候发送通知

☐ 我创建的记录被修改的时候发送通知

☐ 指定给我的记录被修改的时候发送通知

确定

取消

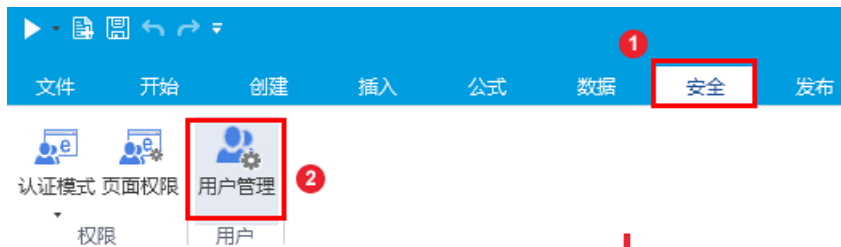
修改邮件订阅的通知，需要页面中有邮件订阅命令的按钮，具体操作如下。

### 操作步骤

1

配置邮件服务器，具体请参见邮件服务器配置。

图2 配置邮件服务器



## 活字格 开发时用户帐户管理

### 邮件服务器设置

配置邮件服务器信息

发件地址

发件人姓名

邮件标题前缀

### 邮件服务器地址(SMTP)

邮件服务器名

端口号

用户名

密码

邮件服务器是否使用安全套接字层 (SSL) 加密连接 ☐

### 测试邮件

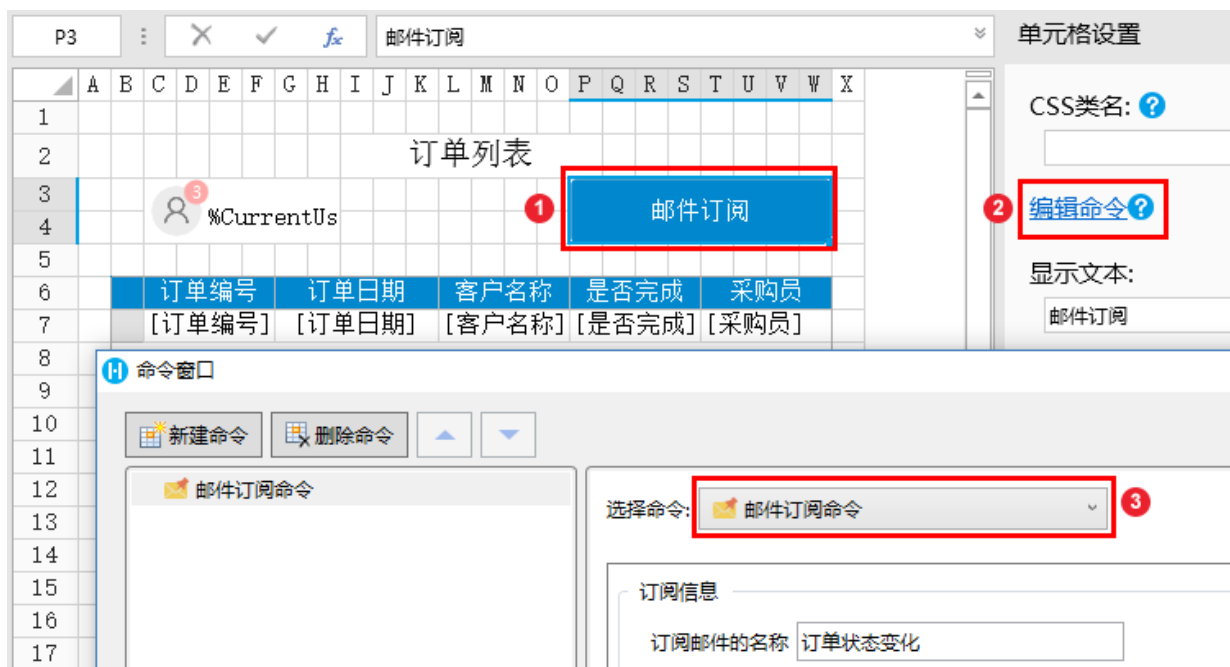
接收测试邮件的地址

[发送测试邮件](#)

[保存设置](#)

2 在页面中设置“邮件订阅命令”的按钮。具体关于邮件订阅命令的设置请参见通知命令-邮件订阅命令。

图3 设置邮件订阅命令



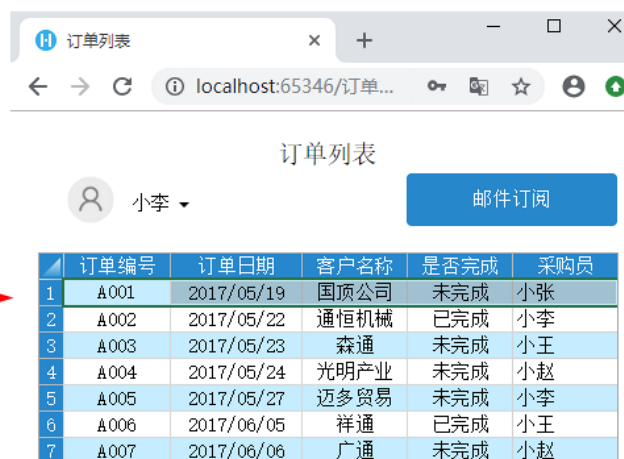
- 3 在“安全->页面权限”中，设置仅登录用户可以访问页面。

图4 设置页面权限



- 4 运行后，显示登录页面，用户需要进行登录。输入用户名、密码后，单击“登录”按钮，即可访问页面。

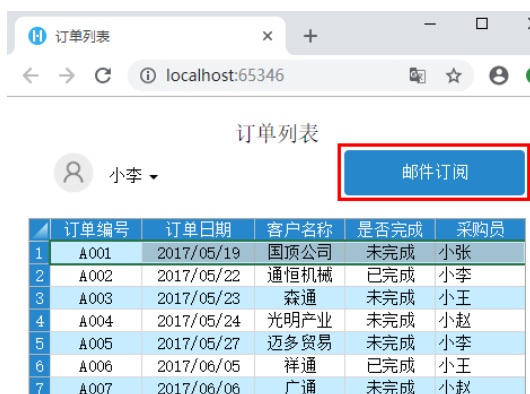
图5 登录页面



6

单击页面上的邮件订阅按钮，会跳转到“FGC\_邮件订阅”页面。您可以修改邮件订阅通知的设置，例如选择“所有变更都通知”。

图6 邮件订阅



设置邮件通知的种类后，用户的邮箱中会收到订阅成功的邮件。

图7 订阅成功通知

# 订单-成功订阅对于'订单状态变化'的通知。



管理员 <GuanLiYuan@grapecity.com>

收件人

单击此处可下载图片。为了帮助保护您的隐私，Outlook 禁止自动下载该邮件中的某些图片。

对于'订单状态变化'的提醒已经被成功添加。

您将通过邮件方式接受提醒。将会根据您的设置提醒您。

您也可以在此页面修改您的提醒订阅方式。

7

当目标表的数据发生变更时，用户的邮箱中会收到订阅的邮件通知。

例如订单的状态由已完成变更为未完成，如下图所示。

图8 数据变更

订单列表

localhost:65346

小李

邮件订阅

订单编号	订单日期	客户名称	是否完成	采购员
A001	2017/05/19	国顶公司	未完成	小张
A002	2017/05/22	通恒机械	已完成	小李
A003	2017/05/23	森通	未完成	小王
A004	2017/05/24	光明产业	未完成	小赵
A005	2017/05/27	迈多贸易	未完成	小李
A006	2017/06/05	祥通	已完成	小王
A007	2017/06/06	广通	未完成	小赵

订单列表

localhost:65346

小李

邮件订阅

订单编号	订单日期	客户名称	是否完成	采购员
A001	2017/05/19	国顶公司	未完成	小张
A002	2017/05/22	通恒机械	未完成	小李
A003	2017/05/23	森通	未完成	小王
A004	2017/05/24	光明产业	未完成	小赵
A005	2017/05/27	迈多贸易	未完成	小李
A006	2017/06/05	祥通	已完成	小王
A007	2017/06/06	广通	未完成	小赵

用户的邮箱中会收到订阅的邮件通知，如下图所示。

图9 订阅的邮件通知

## 订单-订单状态变化 - A002



管理员 <GuanLiYuan@grapecity.com>

收件人

单击此处可下载图片。为了帮助保护您的隐私，Outlook 禁止自动下载该邮件中的某些图片。

A002 已经更新

订单编号：A002更新

是否完成：False更新

订单日期：2017/5/22 0:00:00更新

最后更新时间：2019/02/20 17:01 最后更新者：小李

—— 結束 ——

[回到顶部](#)