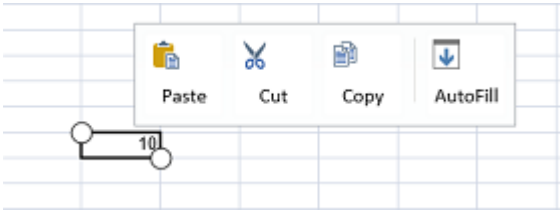


触控支持：拖拽

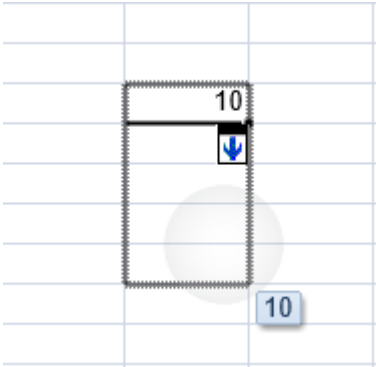
你可以使用触控手势来执行拖拽操作。

点击单元格来显示触控工具栏：

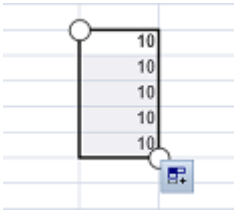


选择触控工具栏中的“AutoFill”按钮，将会在单元格右下角显示一个拖拽按钮，并且选择定位条将会消失。

按住并拖动以实现拖拽功能。



松开手指，完成拖拽。



[更多信息](#)
[使用拖拽填充](#)