

# 绑定数据

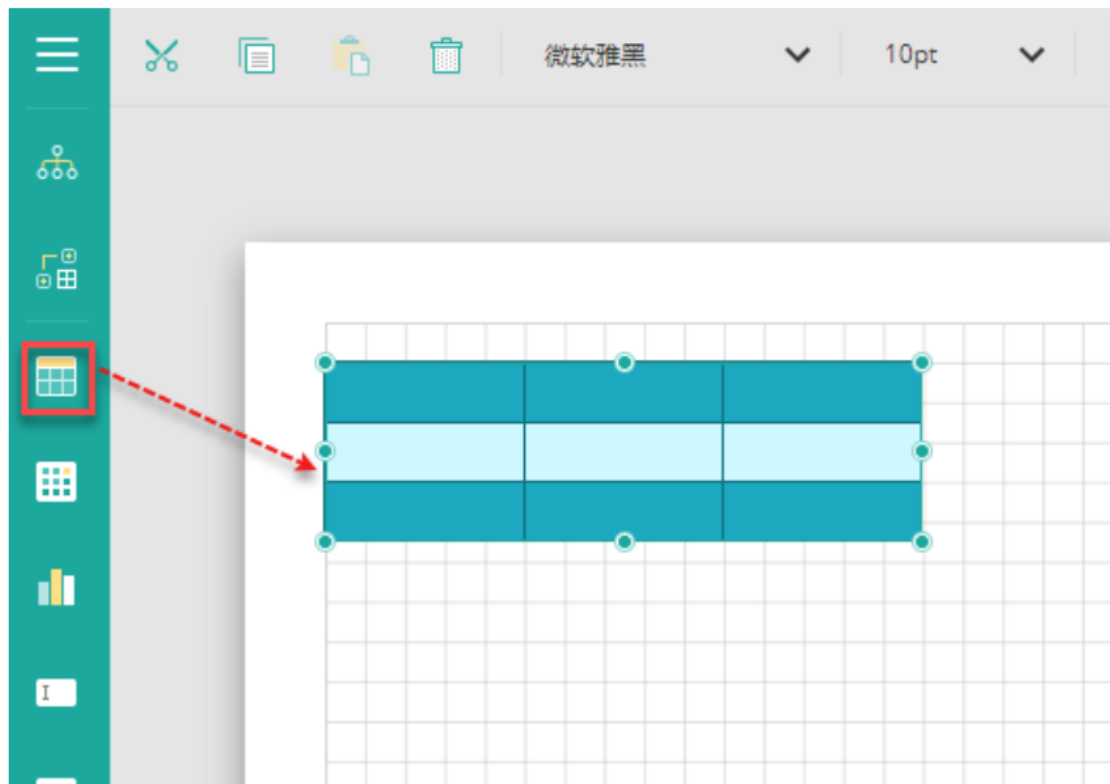
## 1. 内容概述

表格的核心功能是展示数据，而具体如何进行展示则取决于您绑定了哪些数据。

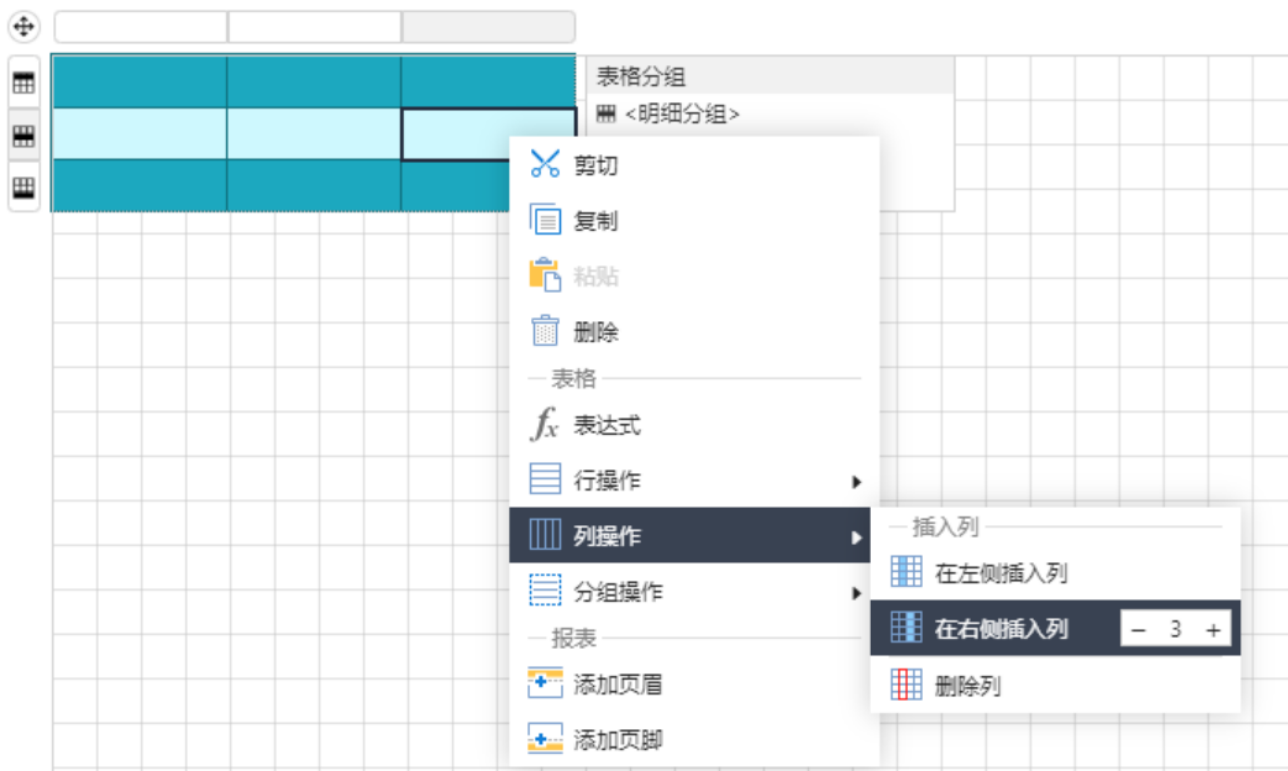
## 2. 操作步骤

### (1) 添加表格组件

将表格组件拖拽到报表的设计区域。

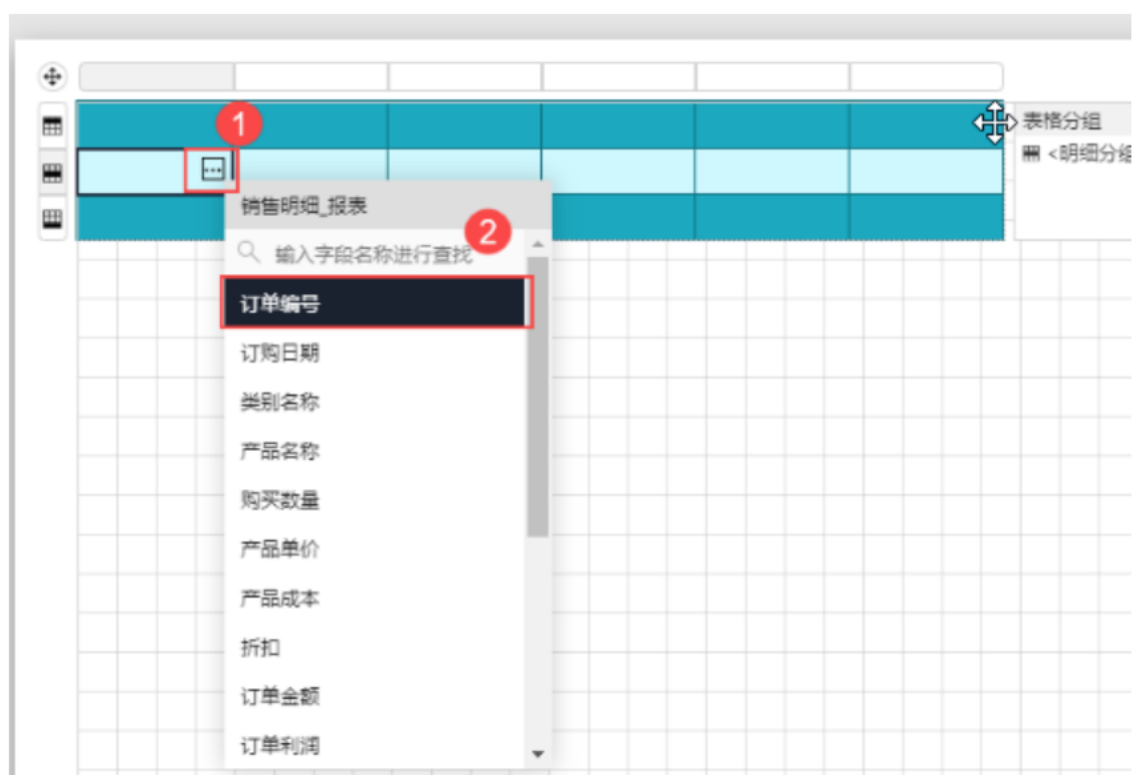


### (2) 新增列



### (3) 绑定数据

在表格明细区域的单元格中，单击右侧的小方块按钮，然后在下拉列表中选择数据集的字段完成数据绑定。



完成数据绑定后，报表生成时就会根据数据集中的原始数据进行自动扩展。如下图所示。

订单编号	销售大区	销售省份	购买数量	产品单价	订单金额
DD000045	华北	北京	13	73	901.55
DD000046	西北	青海省	7	32	179.2
DD000046	西北	青海省	7	24	132.72
DD000047	西北	陕西省	19	41	771.21
DD000047	西北	陕西省	5	93	423.15
DD000047	西北	陕西省	10	97	940.9
DD000047	西北	陕西省	20	76	1231.2
DD000048	华东	浙江省	15	78	900.9
DD000048	华东	浙江省	15	44	627
DD000048	华东	浙江省	6	5	28.8

相关资源:

注意

如需寻求在线帮助, 请访问 [ActiveReports 求助中心](#)

如需了解更多ActiveReports产品特性, 请访问 [ActiveReports 官方网站](#)

ActiveReports 官方技术交流群: 109783140

下载产品体验产品功能: <http://www.gcpowertools.com.cn/products/download.aspx?pid=16>