

getName方法

方法

`ListView.getName()`

描述

获取表格的名称。

参数说明

无

返回值

string

示例

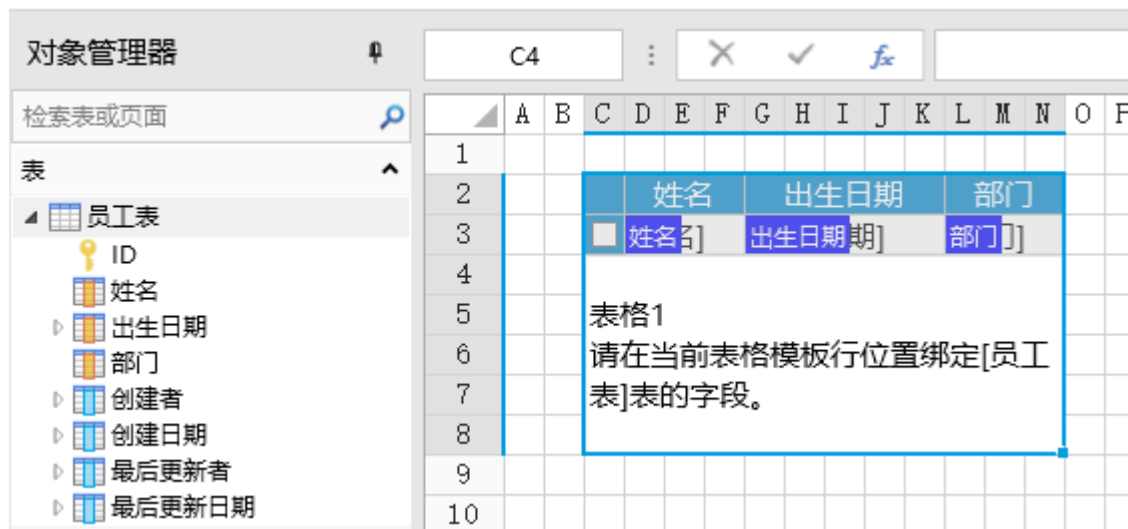
下面的示例代码中，通过getName方法，获取表格的名称。

```
//  
var page = Forguncy.Page;  
//  
var listview = page.getListView("1");  
//  
var name = listview.getName();  
//  
alert(name);
```

操作步骤

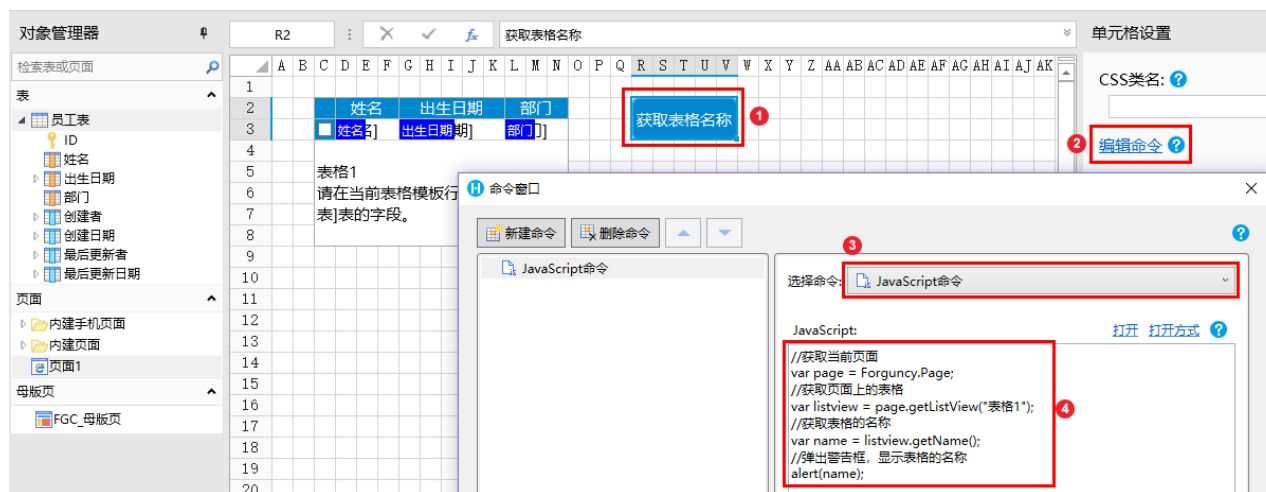
1

在页面上选择一个区域，将数据表拖拽到单元格区域中，绑定数据表中的字段。



2

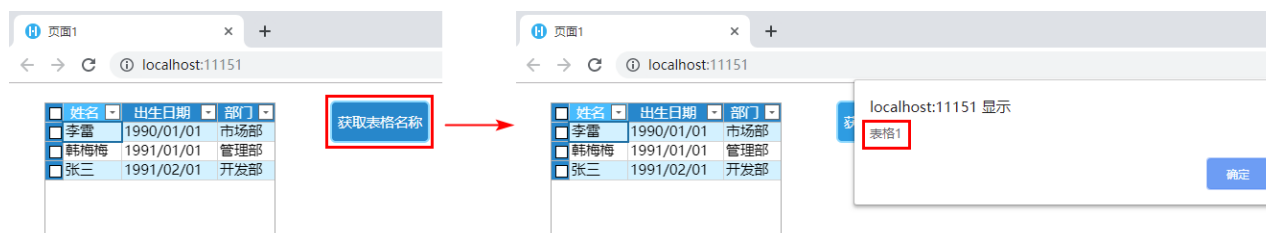
选择一个单元格区域，设置其单元格类型为按钮，编辑命令为“JavaScript命令”，并输入JavaScript代码。



3

编辑完成后，单击“确定”关闭对话框。

运行页面，在页面中单击获取表格名称按钮，就会弹出警告框，显示表格的名称。



结束