

# ValueChanged事件

## 事件

Forguncy.CellEvents.ValueChanged

## 描述

单元格的值变化时触发该事件。

## 返回值

string

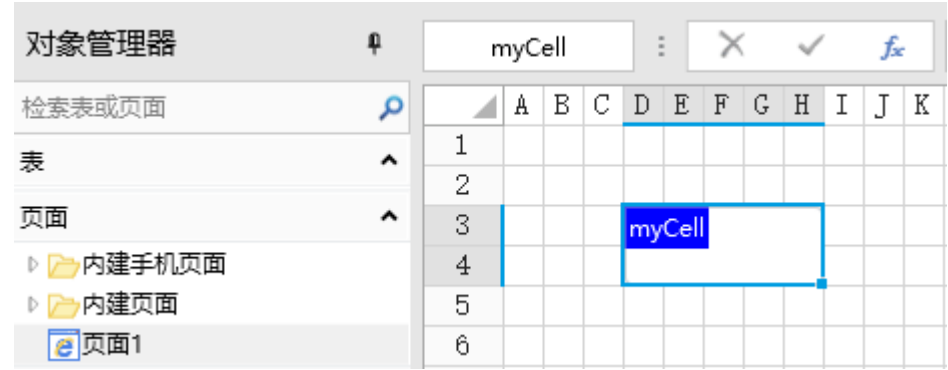
## 示例

下面的示例代码中，通过bind方法，给页面添加ValueChanged事件，当单元格的值改变时，就会弹出一个警告框。

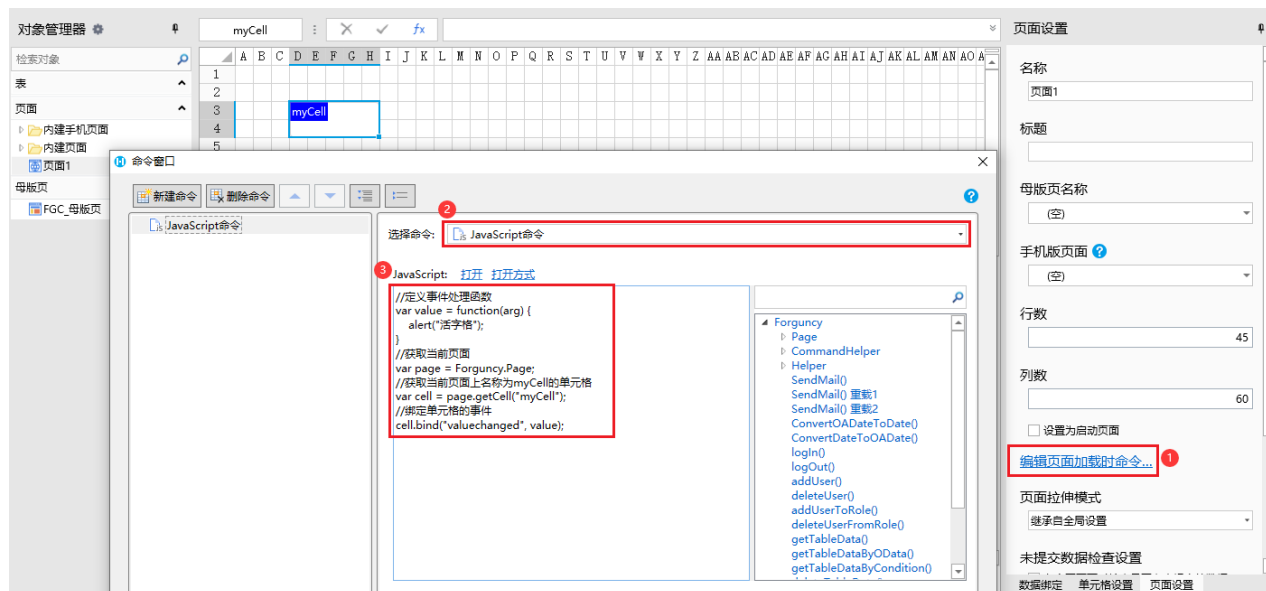
```
//
var value = function(arg) {
    alert("");
}
//
var page = Forguncy.Page;
//myCell
var cell = page.getCell("myCell");
//
cell.bind("valuechanged", value);
```

## 操作步骤

- 1 在设计器的页面中，选择一个单元格区域，设置其单元格类型为文本框，命名为“myCell”。



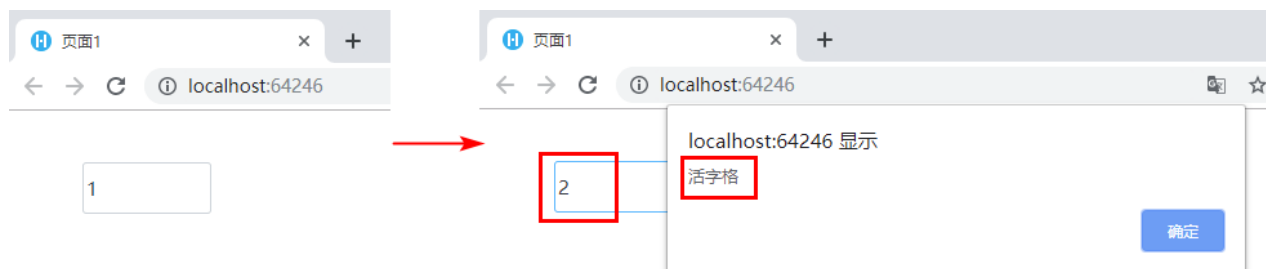
- 2 编辑页面加载命令，命令为“JavaScript命令”，并输入JavaScript代码。



3

编辑完成后，单击“确定”关闭对话框。

运行页面，在文本框中输入一个值，将焦点移出文本框后，就会弹出警告框。



结束