

模板命令

- 1. 描述
- 2. 新建模板命令
- 3. 转换为模板命令



1. 描述

在实际应用中，用户经常会定义一些复杂的命令或命令组，并且在多处使用。活字格提供了一个名为“模板命令”的特殊命令，用于命令的重用。

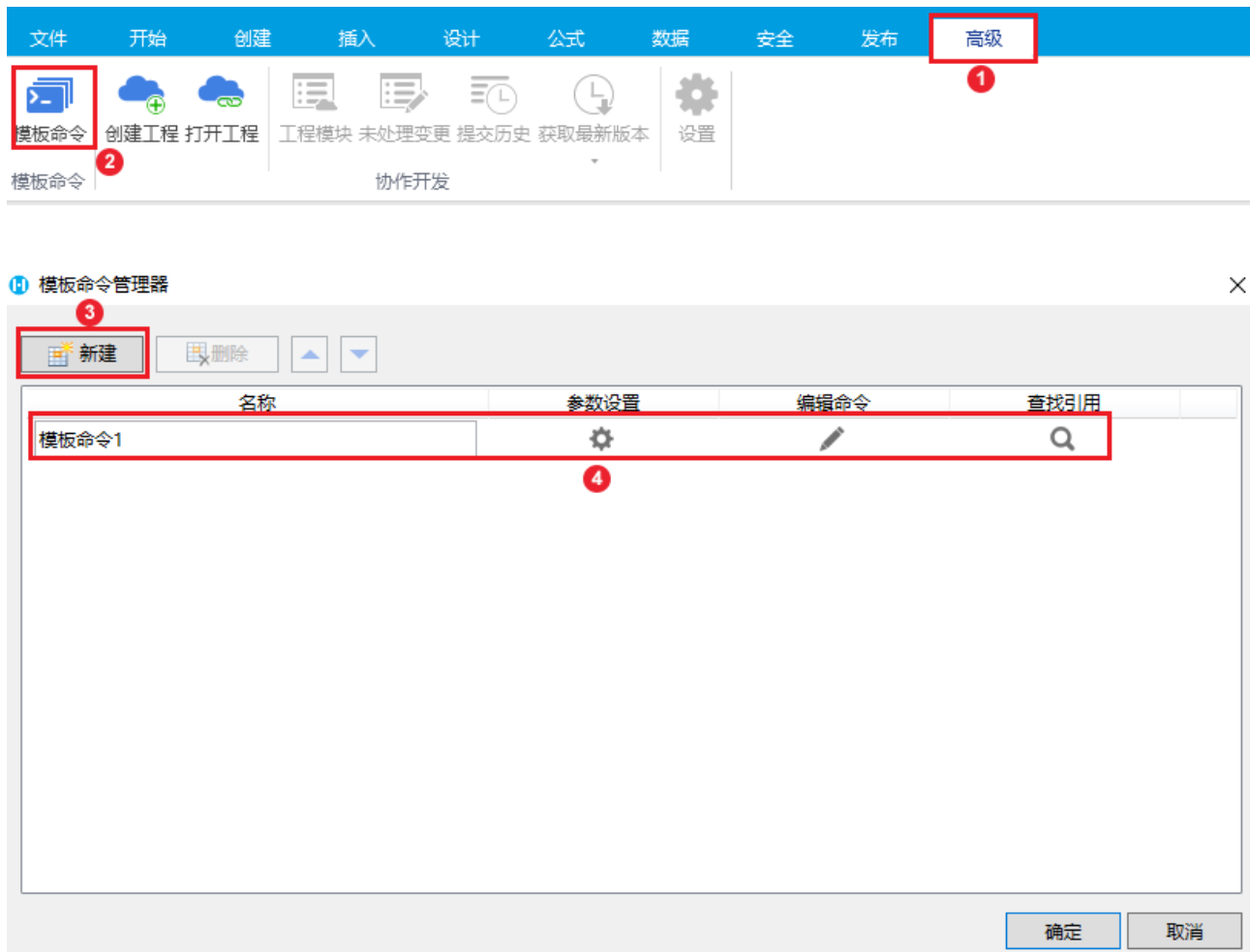
一个模板命令包括一个名称，一些参数和一个命令列表，用户可以自己定义这些命令。当用户需要使用模板命令时，只需要为参数赋值，即可实现命令的“重用”。



2. 新建模板命令

在功能区菜单栏中，选择“高级”后，单击“模板命令”，就会弹出模板命令管理器。

图1 模板命令



单击“新建”，可创建一个新的模板命令。选中一个模板命令，单击“删除”，即可将其删除。

模板命令设置：

- 名称：设置模板命令的名称。
- 参数设置：单击参数设置下的



，会弹出参数设置对话框，您可以单击“新建”来创建参数。

- 编辑命令：单击编辑命令下的



，会弹出编辑命令对话框，您可以选择一个或多个命令来组成模板命令。

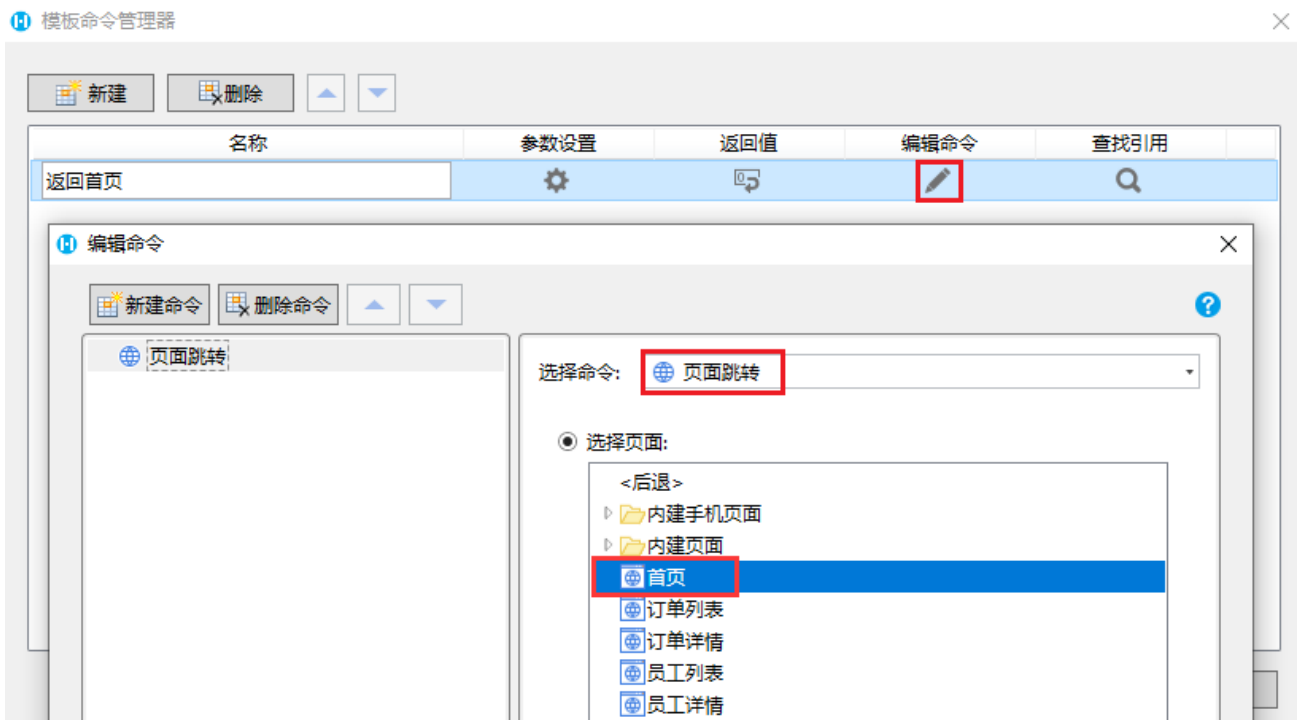
- 查找引用：单击查找引用下的



，就可以查找所有引用该模板命令的单元格和页面。

例如，新建一个模板命令，名称为“返回首页”，编辑命令为“页面跳转”，跳转到首页。

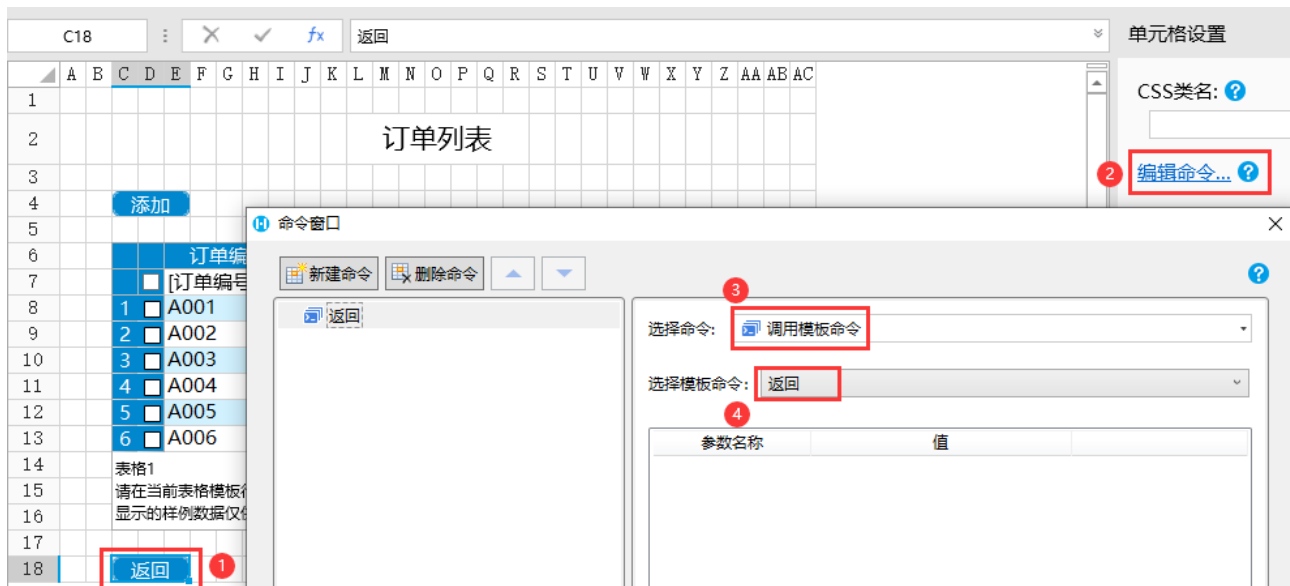
图2 编辑模板命令



在其他页面中，就可以使用这个模板命令。

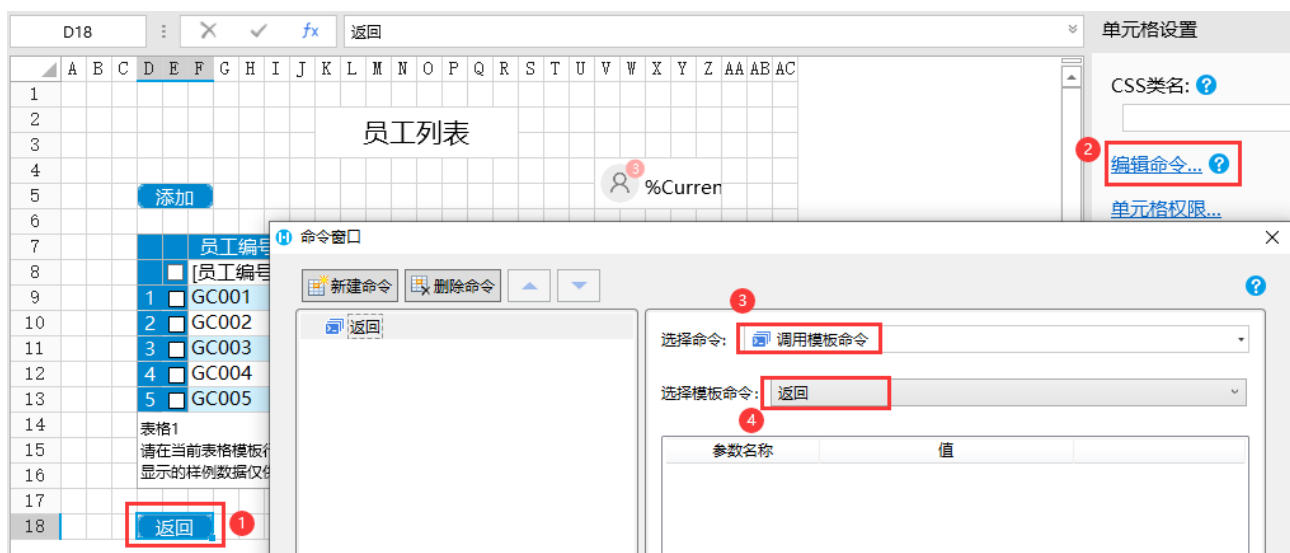
在订单列表中设置一个按钮，编辑其命令，选择命令“调用模板命令”，并选择模板命令。如果模板命令有参数，您还需要设置参数。

图3 使用模板命令




编辑完成后，在员工列表页面同样创建一个返回按钮，编辑命令为“调用模板命令”，并选择模板命令。

图5 编辑命令



运行后，在首页中单击按钮进入到订单列表页面和员工列表页面后，再单击返回按钮，就可以跳转到首页。

图6 返回首页



订单列表

首页

添加

Administrator

订单编号	订单日期	客户名称	采购员	是否完成
1 A001	2019/05/19	国顶公司	小张	是
2 A002	2019/05/22	通恒机械	小李	是
3 A003	2019/05/23	森通	小王	否
4 A004	2019/05/24	光明产业	小赵	否
5 A005	2019/05/27	迈多贸易	小李	否
6 A006	2019/06/05	祥通	小王	是
7 A007	2019/06/06	广通	小赵	否

返回



订单列表



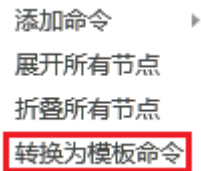
员工列表



3. 转换为模板命令

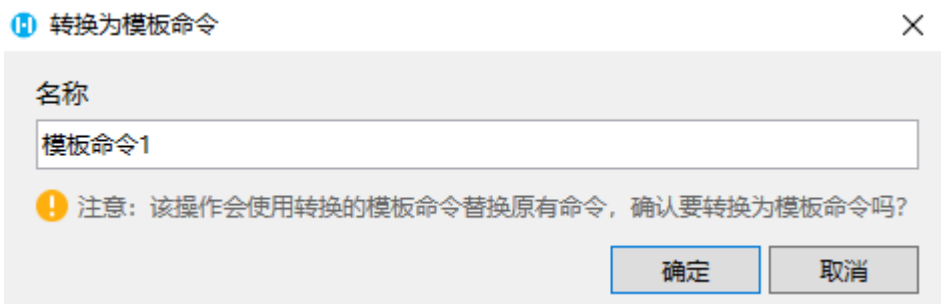
您还可以直接将普通命令转换为模板命令。在已经编辑好命令的命令窗口的命令列表处，右击，弹出右键菜单。

图7 转换为模板命令



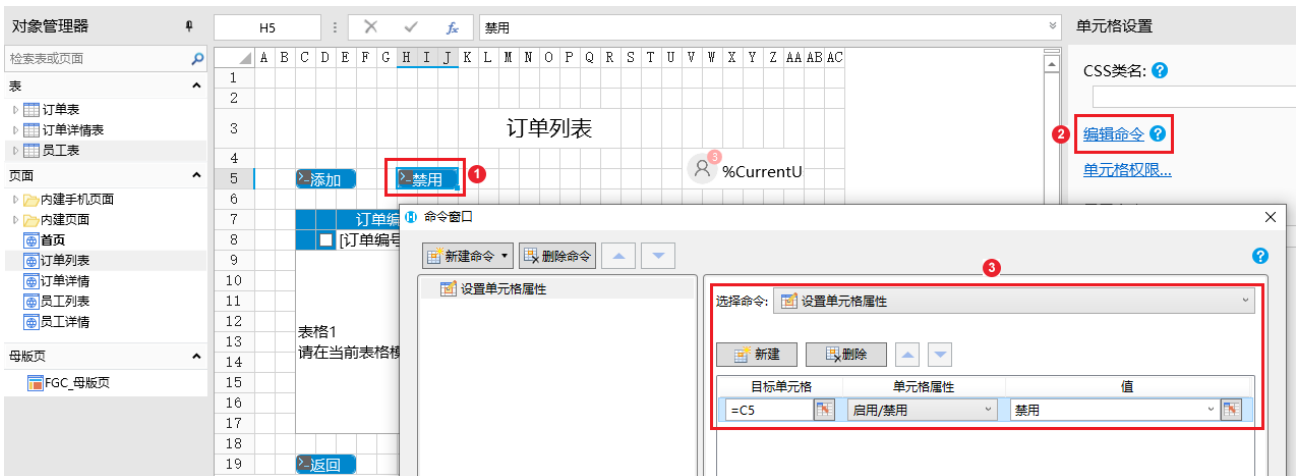
选择“转换为模板命令”后，就会弹出转换为模板命令的对话框。转换的模板命令将会替换原有命令，请谨慎操作。

图8 设置模板命令名称



例如，在订单列表页面中设置一个禁用按钮，编辑其命令为“设置单元格属性”，目标单元格为添加按钮，单元格属性为“启用/禁用”，值为禁用。

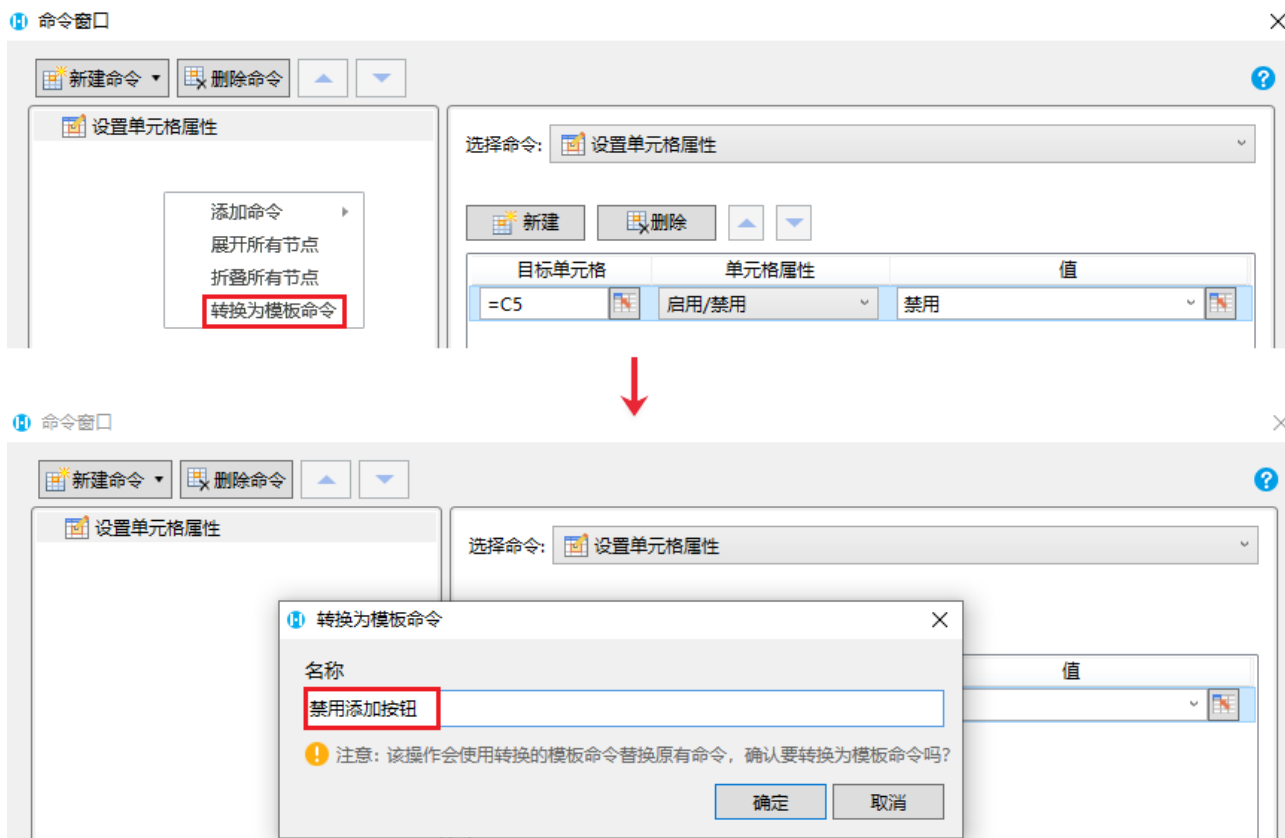
图9 设置按钮命令



在已经编辑好命令的命令窗口的命令列表处，右击，弹出右键菜单。

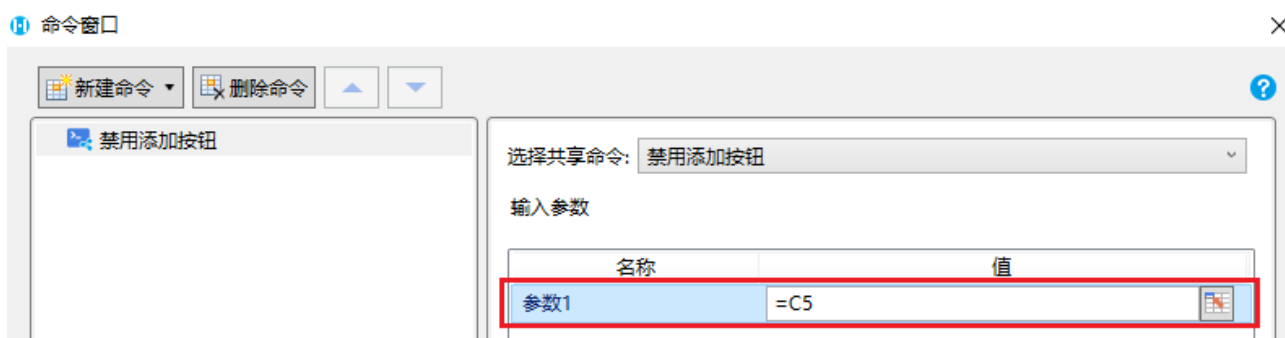
选择“转换为模板命令”，在生成模板命令的对话框中设置模板命令的名称为“禁用添加按钮”。

图10 转换为模板命令



单击“确定”后，会自动生成输入参数，名称为“参数1”，值为设置单元格属性命令中的目标单元格。

图11 生成参数

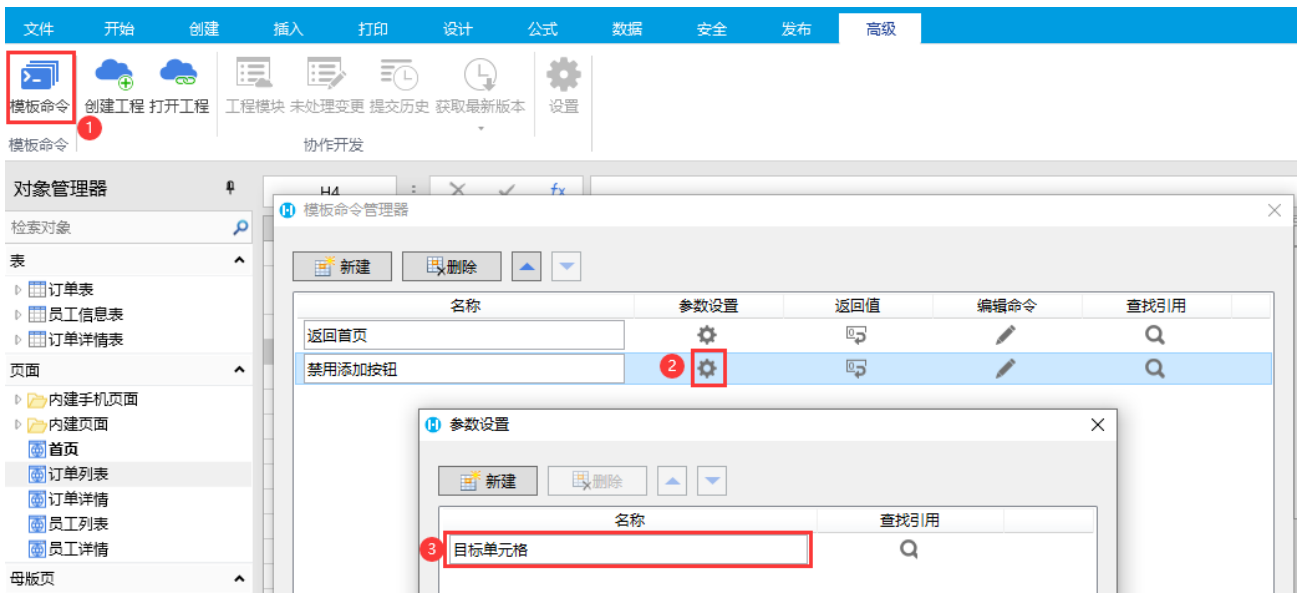


您可以打开模板命令管理器，单击模板命令所在行的



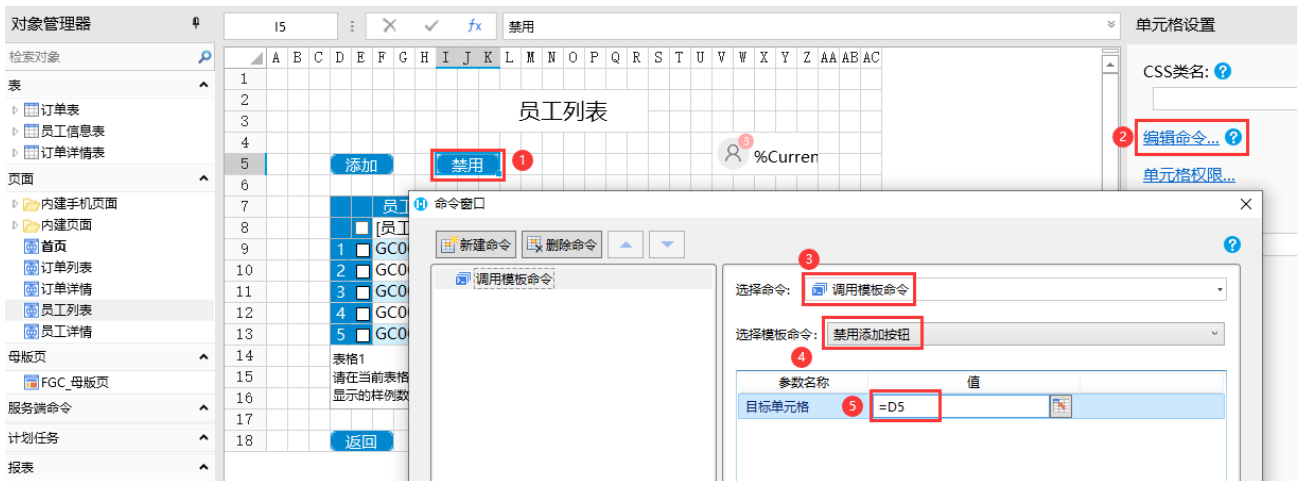
，设置参数的名称。

图12 设置参数名称



在员工列表页面，也设置禁用按钮，编辑其命令为模板命令，选择模板命令为“禁用添加按钮”后，您需要设置“目标单元格”这个参数。

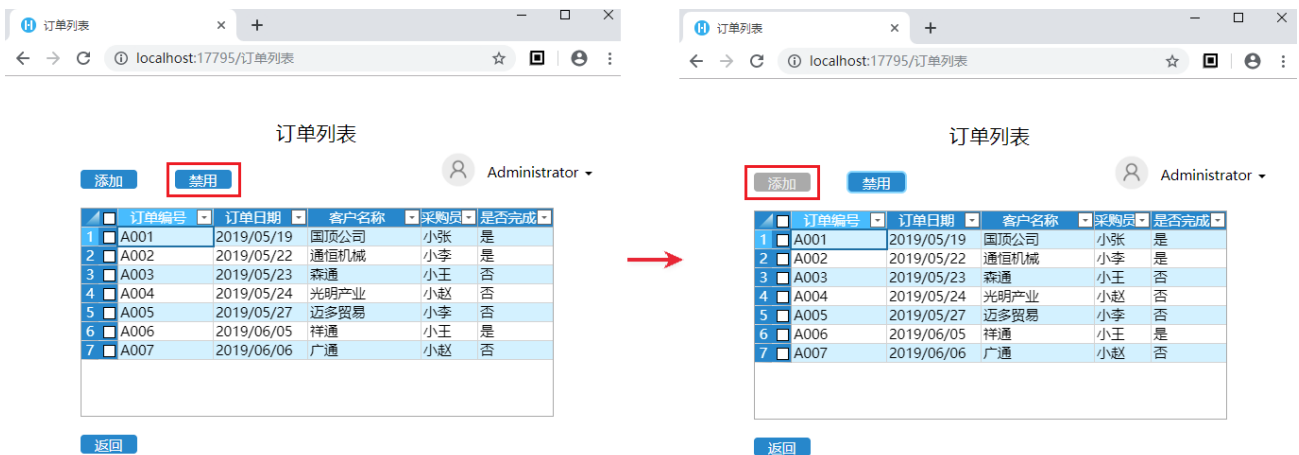
图13 设置模板命令



设置完成后，单击“确定”关闭命令窗口。

运行页面，在订单列表页面，单击禁用按钮后，添加按钮就被禁用。

图14 运行结果



同样，在员工列表页面，单击禁用按钮后，添加按钮也被禁用。

图15 运行结果

员工列表

localhost:17795/员工列表

员工列表

添加禁用

Administrator

	员工编号	姓名	部门	性别	入职日期	手机号码
1	GC001	李雷	设计部	男	#####	13800000000
2	GC002	王伟	市场部	男	#####	13500000000
3	GC003	韩梅梅	管理部	女	#####	13700000000

返回

员工列表

localhost:17795/员工列表

员工列表

添加禁用

Administrator

	员工编号	姓名	部门	性别	入职日期	手机号码
1	GC001	李雷	设计部	男	#####	13800000000
2	GC002	王伟	市场部	男	#####	13500000000
3	GC003	韩梅梅	管理部	女	#####	13700000000

返回

回到顶部