

编程命令-JavaScript命令

- 1. 描述
- 2. JavaScript命令

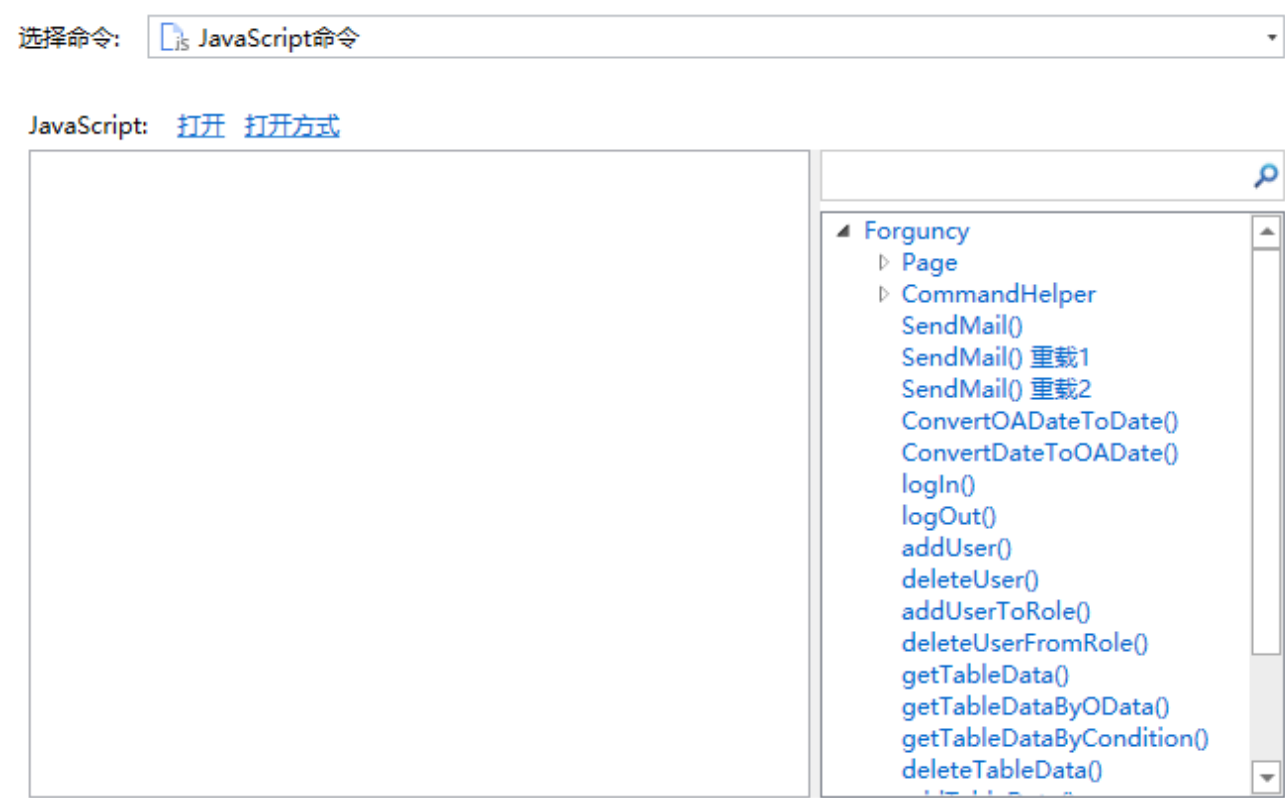


1. 描述

活字格生成的是标准的Html5程序，作为开发性的平台，活字格提供了JavaScript编程接口。如果您对特殊的业务需求，可使用提供的编程接口实现。JavaScript API请参见[JavaScript API 索引](#)。

使用JavaScript命令，可执行设定的JavaScript代码。

图1 JavaScript命令



2. JavaScript命令

在JavaScript命令的右侧，会列出活字格Page类和CommandHelper下的所有JavaScript API。将鼠标悬停到API上时，会显示API的详细信息及使用方法。双击API就会在JavaScript 命令文本框中插入一个 API。

JavaScript命令设置说明见[表1](#)。

表1 JavaScript命令设置说明

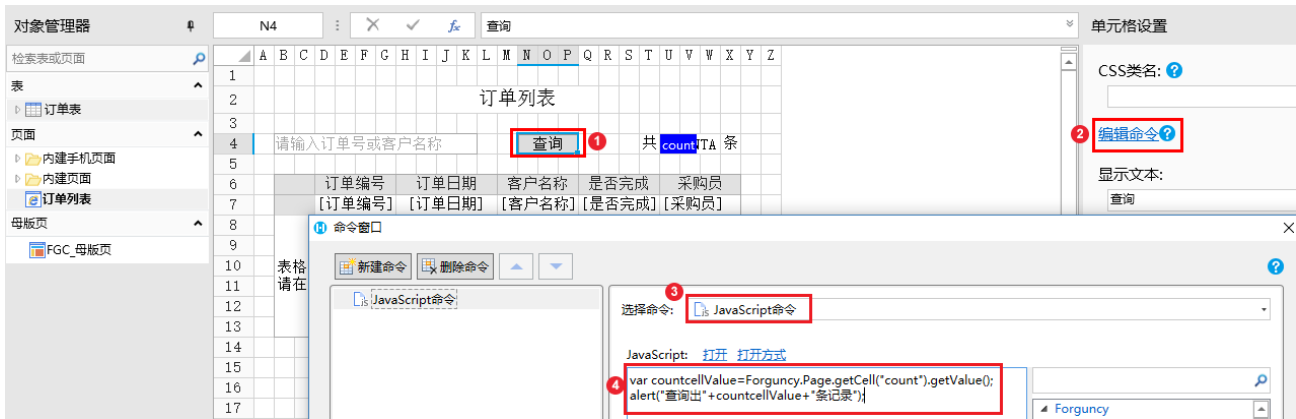
设置	说明
----	----

打开	用设置的应用程序（如Visual Studio）打开JavaScript代码对应的JavaScript文件，如未设置应用程序，则使用默认程序打开。您可在该应用程序中编辑Java
打开方式	设置打开JavaScript代码的应用程序。

例如，在订单列表页面的查询按钮中，添加“JavaScript命令”，编辑JavaScript代码如下：

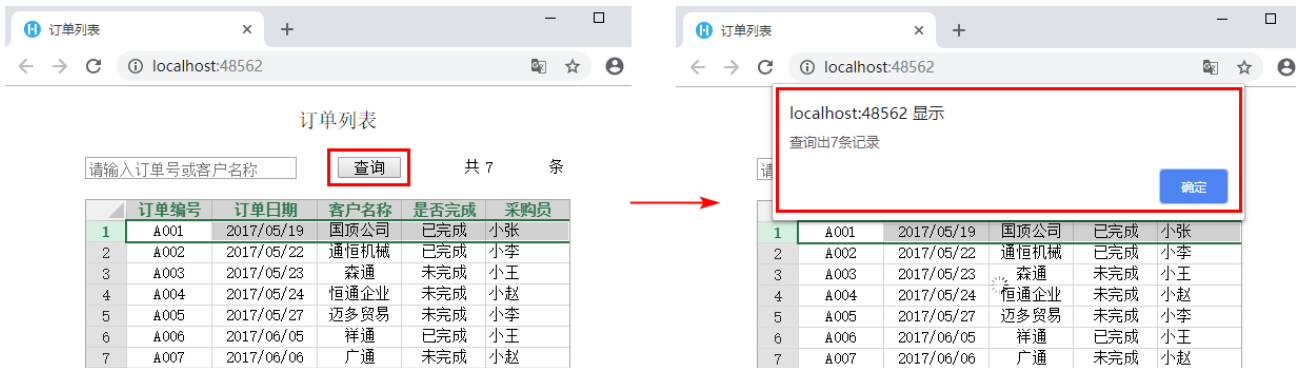
```
var countcellValue=Forguncy.Page.getCell("count").getValue();
alert(""+countcellValue+"");
```

图2 设置JavaScript命令



运行后，单击查询按钮，会弹出对话框，显示查询出的记录数。如下图所示。

图3 运行结果



[回到顶部](#)