

表格控件

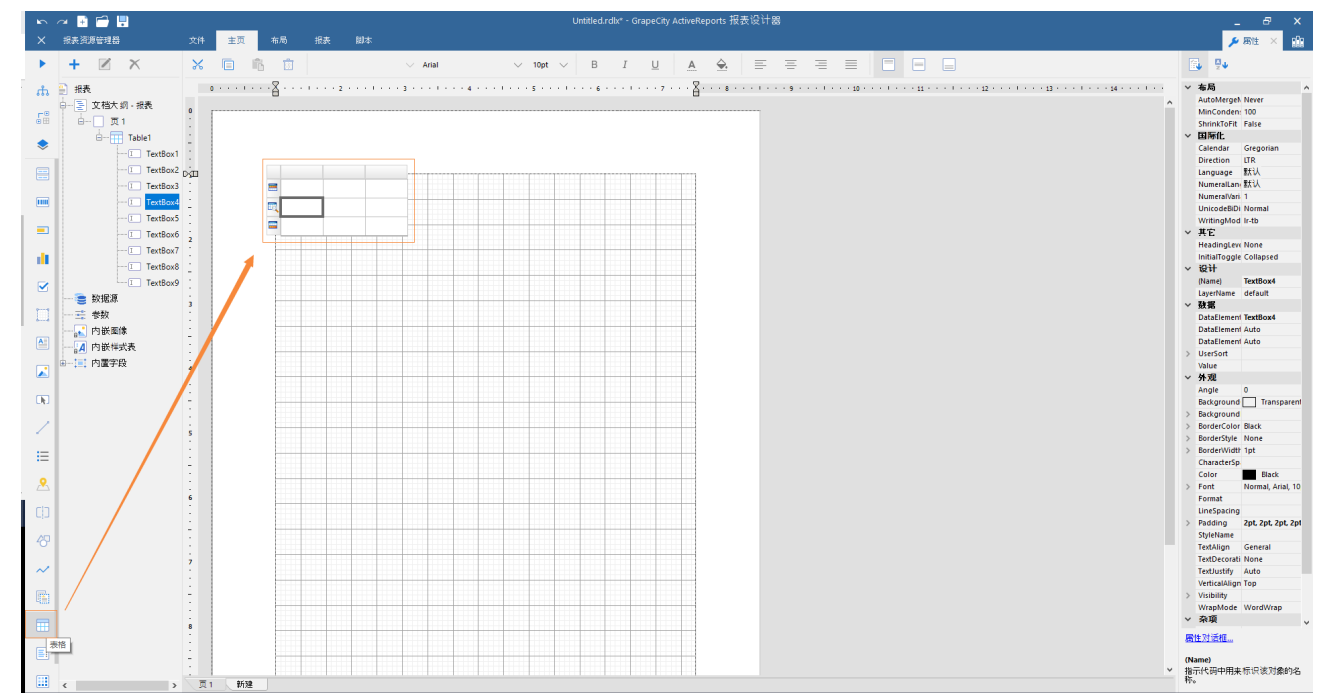
表格是报表中最常用的组件之一，主要用于制作以行和列来组织数据的二维表类报表。

与报表中的另一个组件[矩表组件设计报表](#)相比，表格的最大特点是列数相对固定，即设计状态下的列数与最终生成的报表表格列数相同。

表格一般由表头、明细行和表尾组成。其中，表头通常用来显示列标题；明细行用来显示具体数据；表尾用来显示合计及备注信息。如下图所示。

添加表格控件

新添加到报表设计区的表格默认为三行三列，9个单元格，每个单元格中有一个文本框。



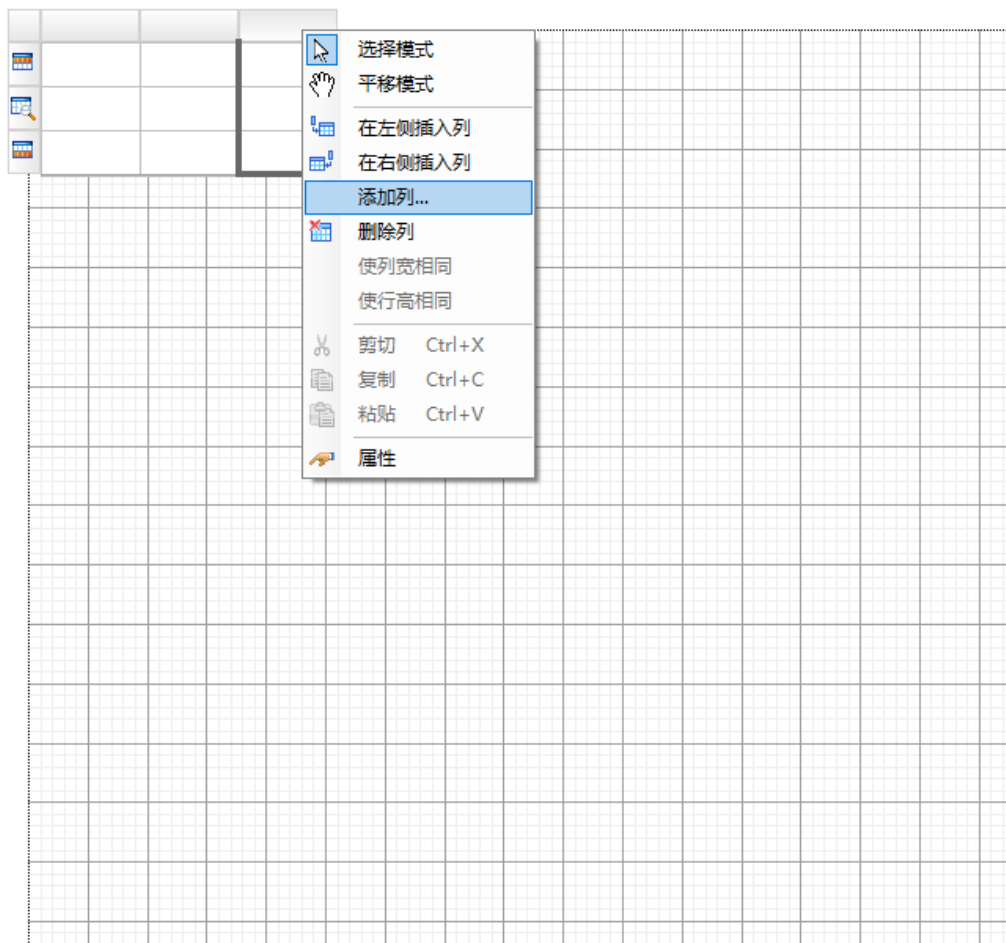
表格控件介绍

这三行代表了表格的三个功能区域，即表头区域、明细区域和表尾区域。

- 首行代表表头区域，用于显示表格的栏目标题。栏目标题文字可以自行输入，也可以在绑定数据字段时，由系统自动设置为字段的名称。
- 次行代表明细区域，用于绑定和显示数据。生成报表时，系统会根据数据集的记录条数，自动生成多行，总行数即为数据集中的记录条数。
- 末行代表表尾区域，一般用于显示合计、报表备注等信息。可以自行输入，也可以在绑定数据字段时，由系统自动添加运算函数。默认对数值字段做Sum运算，对非数值字段做count运算。

这三个功能区域在绑定数据后最终会生成表格的表头、明细行和表尾。如下图所示。

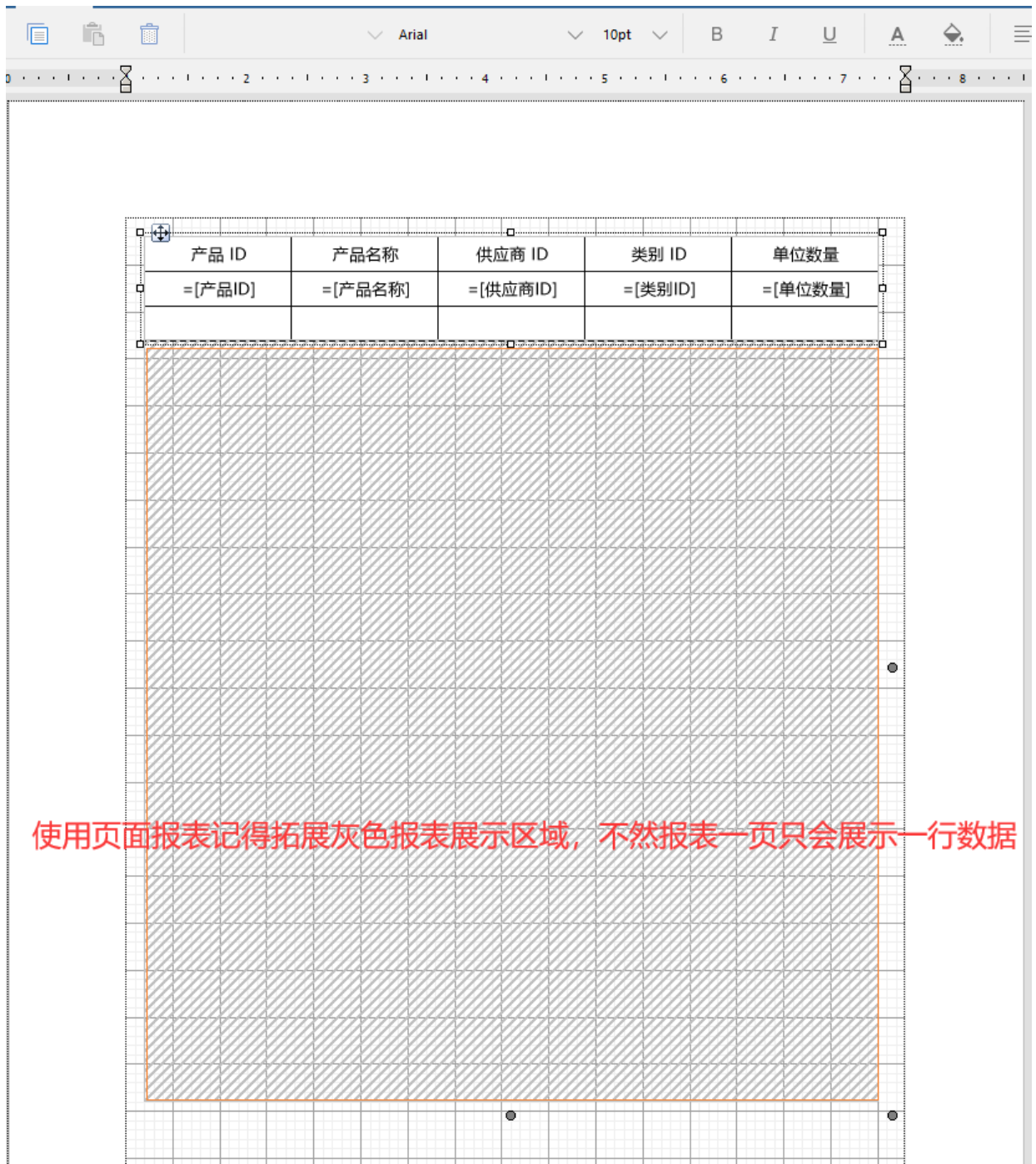
新增列



绑定数据

在表格明细区域的单元格中，单击右侧的小方块按钮，然后在下拉列表中选择数据集的字段完成数据绑定





完成数据绑定后，报表生成时就会根据数据集中的原始数据进行自动扩展。如下图所示

Untitled.rpt - GrapeCity ActiveReports 报表设计器

Back (Esc)

产品 ID	产品名称	供应商 ID	类别 ID	单位数量
1	苹果汁	1	1	每箱24瓶
2	牛奶	1	1	每箱24瓶
3	薯片	1	2	每箱12瓶
4	盐	2	2	每箱12瓶
5	麻油	2	2	每箱12瓶
6	酱油	3	2	每箱12瓶
7	海苔粉	3	7	每箱30盒
8	胡椒粉	3	2	每箱30盒
9	鸡	4	6	每袋500克
10	蟹	4	8	每袋500克
11	大众奶粉	5	4	每袋6包
12	德国奶粉	5	4	每箱12瓶
13	龙虾	6	8	每袋500克
14	沙茶	6	7	每箱12瓶
15	味精	6	2	每箱30盒
16	饼干	7	3	每箱30盒
17	猪肉	7	6	每袋500克
18	鲤鱼	9	8	每袋500克
19	糖果	8	3	每箱30盒
20	桂花糕	8	3	每箱30盒
21	花生	8	3	每箱30包
22	糯米	9	5	每袋3公斤
23	燕麦	9	5	每袋3公斤
24	汽水	10	1	每箱12瓶

相关资源：

注意

如需寻求在线帮助，请访问 [ActiveReports 求助中心](#)

如需了解更多ActiveReports产品特性，请访问 [ActiveReports 官方网站](#)

ActiveReports 官方技术交流群：109783140

下载产品体验产品功能：<http://www.gcpowertools.com.cn/products/download.aspx?pid=16>