

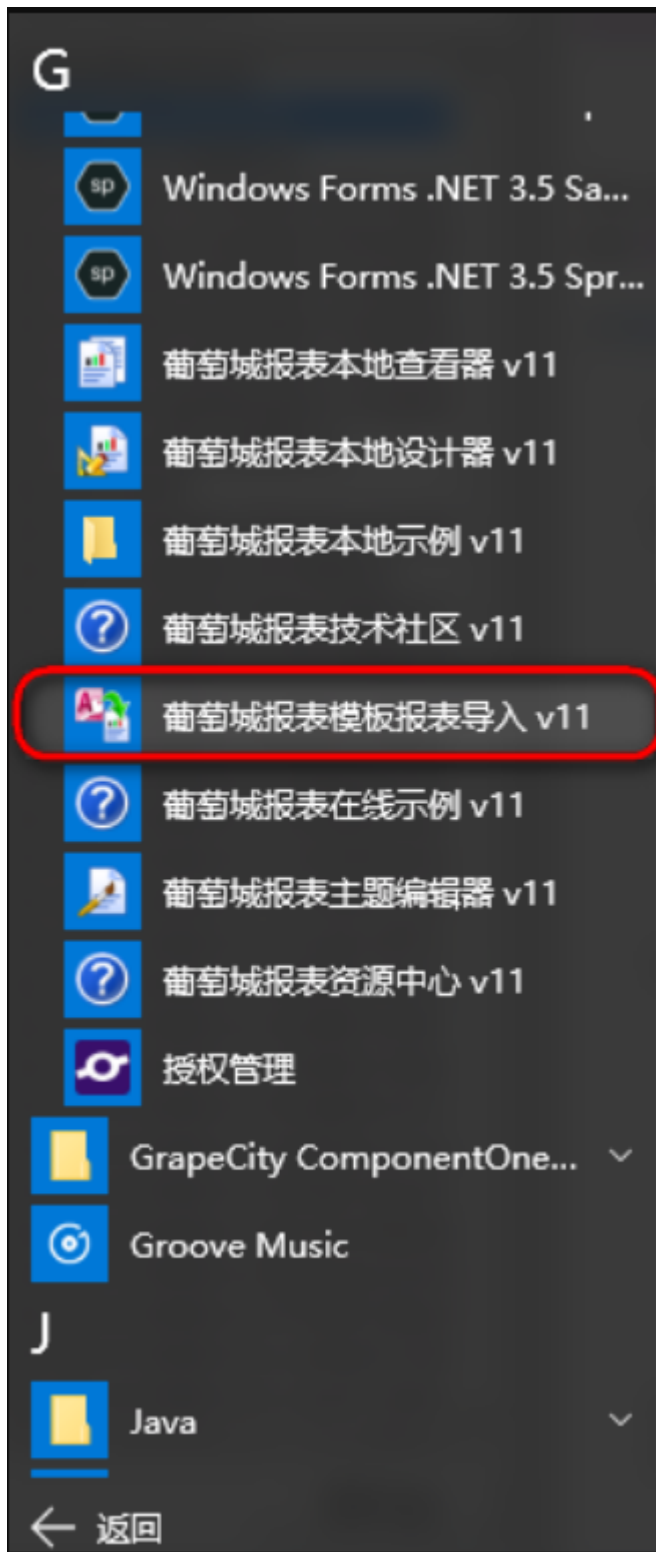
将水晶报表转换为 ActiveReports 报表

当从旧的报表平台迁移到

ActiveReports工具时，意味着有大量的报表设计工作要重复制作，如果有一款工具能够在这些工具之间进行自由转换，那可解决报表开发几乎一半的工作量。

ActiveReports为兼容其他报表控件，提供了简单易操作报表导入工具，支持Excel 文件，Access 数据库以及水晶报表导入。今天我们来演示使用水晶报表导入工具，将水晶报表导入成可用的 ActiveReports 报表文件：

1. 在开始菜单，选择【葡萄城报表模板导入 v11】



2. 在导入窗口，选择水晶报表，点击下一步

注意：导入工具会自动检测是否安装水晶报表工具，因此只有安装水晶报表工具，该项才可用。如下是版本兼容问题：

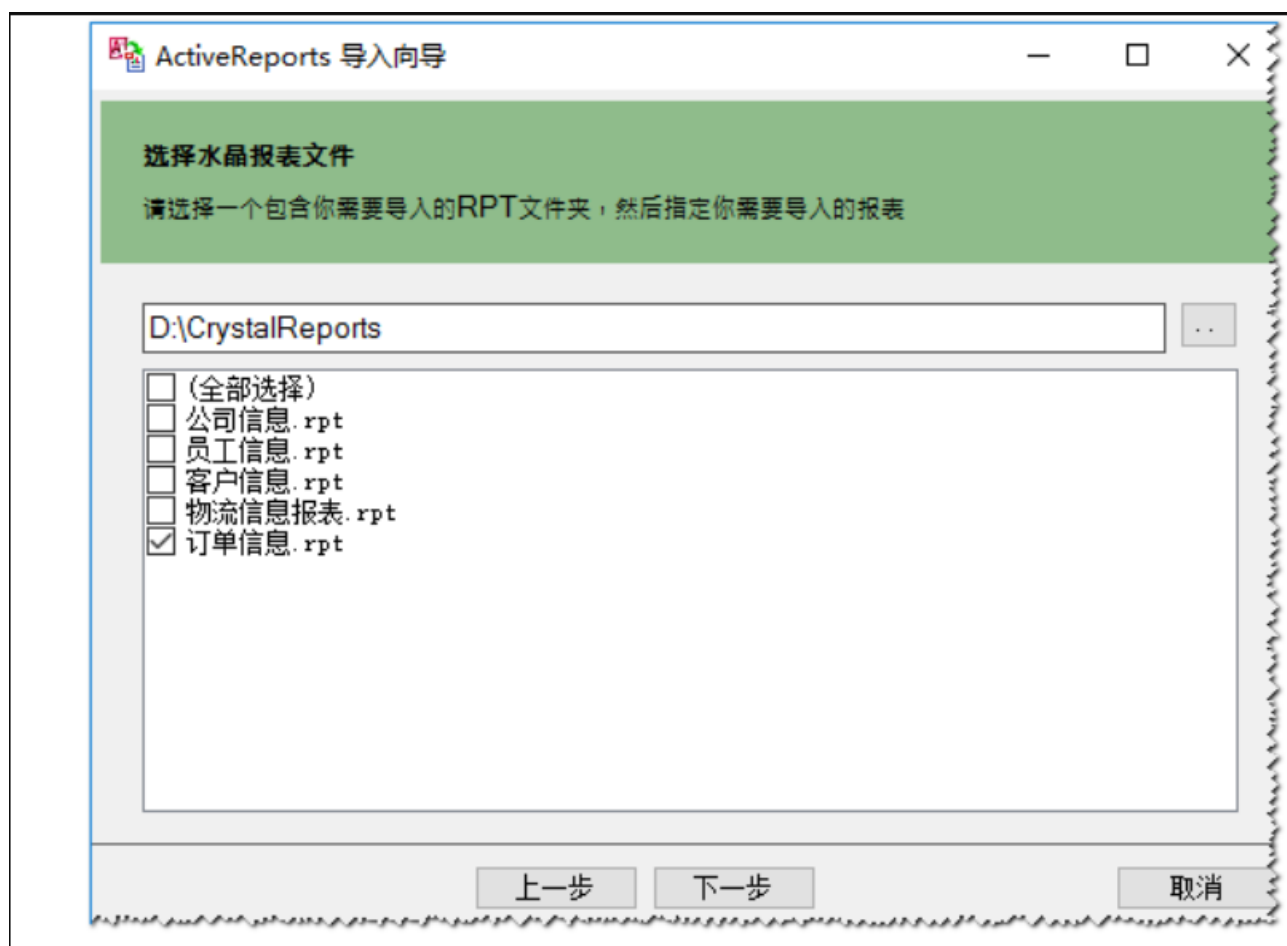
Visual Studio	版本	水晶报表	版本信息
2008	Professional, Team System	Crystal Reports for Visual Studio 2008	10.5.3700.0
2010	...	SAP Crystal Reports, developer version for Microsoft Visual Studio	13.x.x.x
2012	...	SAP Crystal Reports, developer version for Microsoft Visual Studio	13.x.x.x
2013	...	SAP Crystal Reports, developer version for Microsoft Visual Studio	13.x.x.x
2015	...	SAP Crystal Reports, developer version for Microsoft Visual Studio	13.x.x.x

水晶报表控件对应的葡萄城报表控件

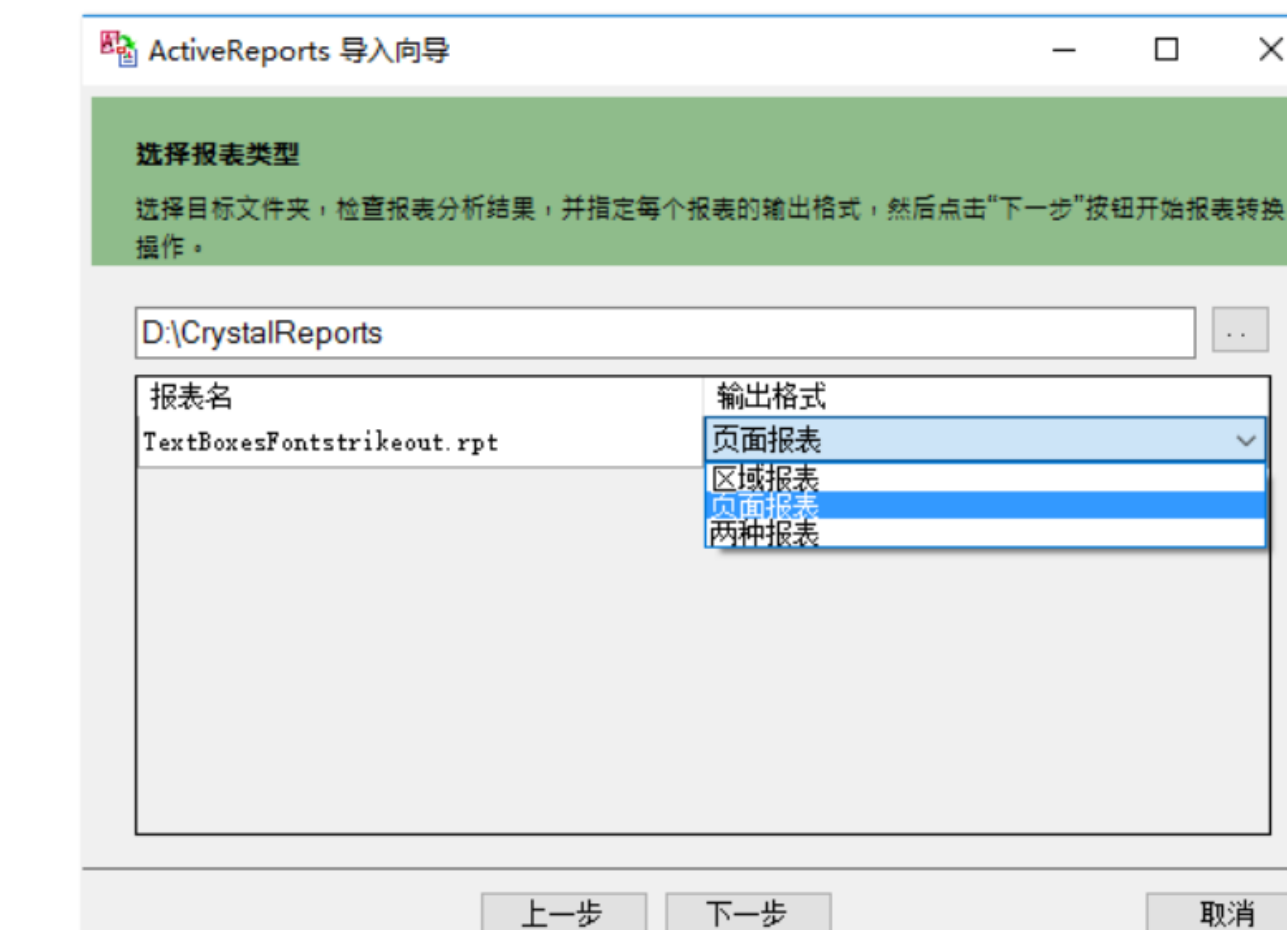
导入窗口

水晶报表	区域报表	页面报表/RDL 报表	注意
Box	Shape	Container	LineWidth 属性和 rounded box 无法导入，如果Box 控件，跨多个区域，Box控件将导入为 AR 的线控件
CrossTab	SubReport	BandedList	CrossTab 控件不会导入
Line	Line	Line	如果 LineStyle 属性是 Dot 或 Dash，Size 属性不会导入
Subreport	SubReport	Subreport	导入后，需要用代码来设置子报表
TextObject	Label	Textbox	页码，总页数，第 n页等特殊常量字段支持导入
FieldObject	TextBox	Textbox	页码，总页数，第 n页等特殊常量字段支持导入
Picture	...	Container	无法导入 Picture 对象

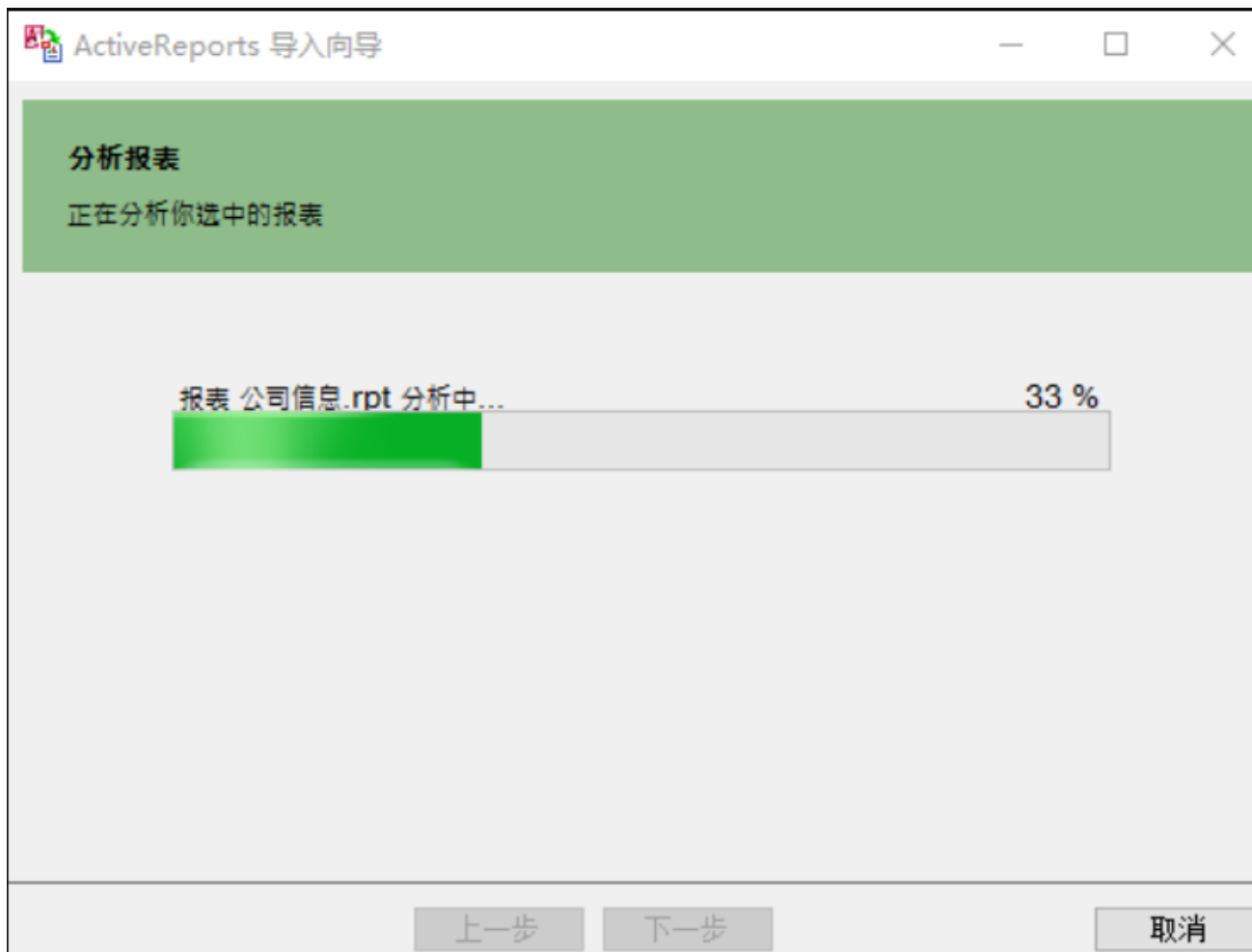
3. 选择要导入的路径及报表

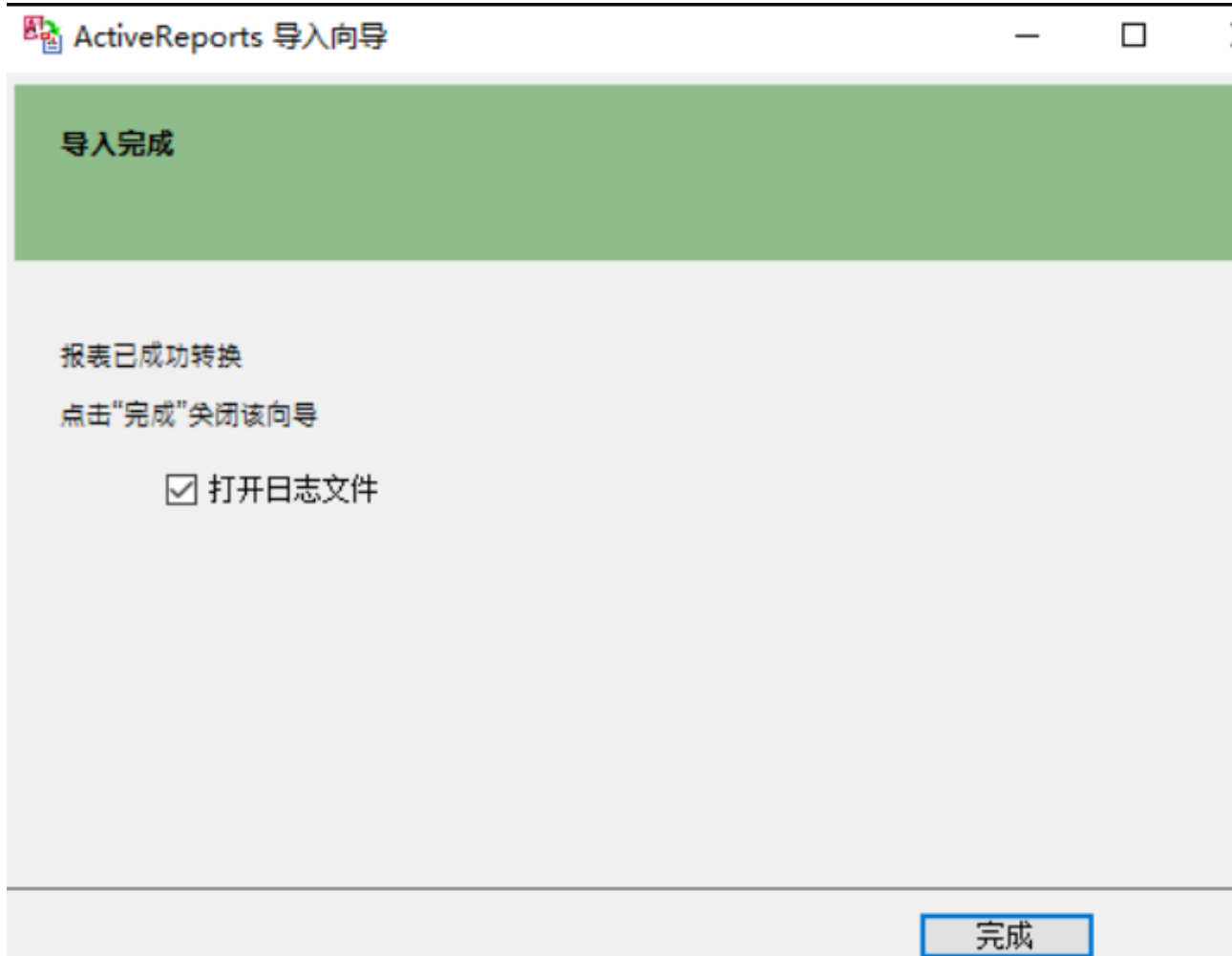


4. 选择导入的报表格式

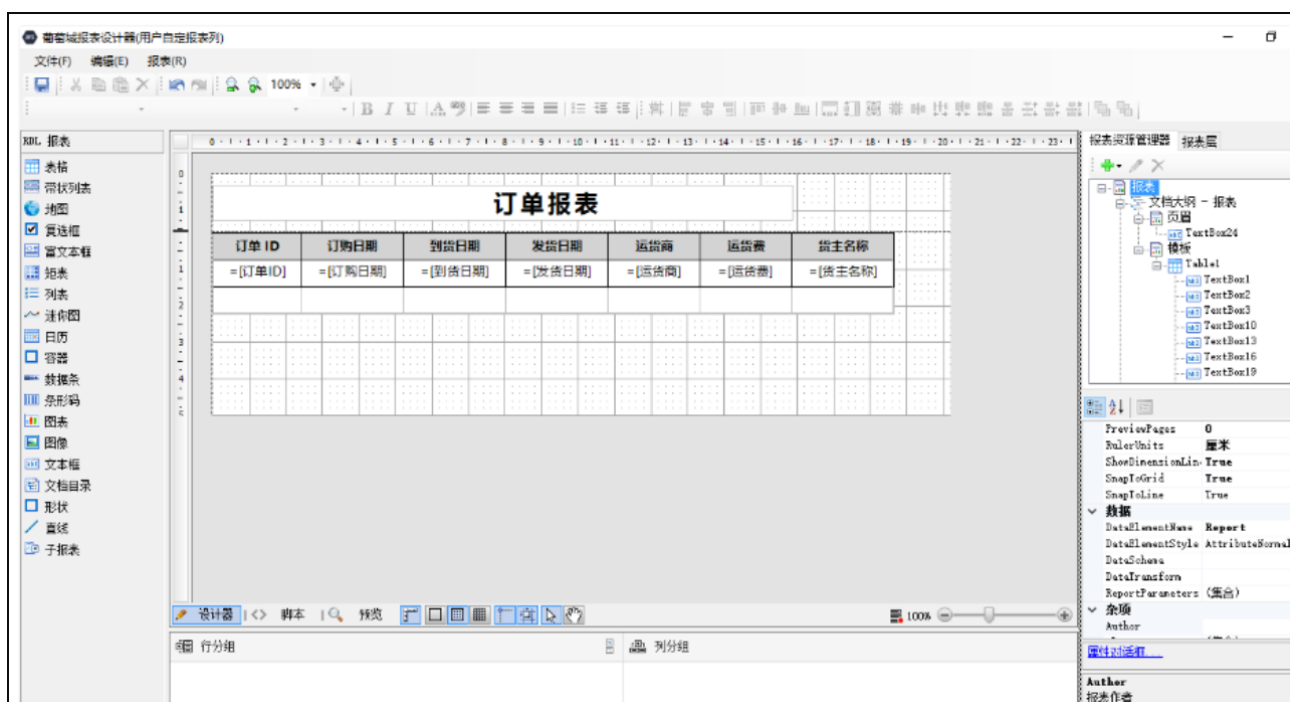


5. 导入成功后，可在指定的目录下查看已导入的报表文件





导入效果展示：



相关资源：

注意

如需寻求在线帮助，请访问 [ActiveReports 求助中心](#)

如需了解更多ActiveReports产品特性，请访问 [ActiveReports 官方网站](#)

ActiveReports 官方技术交流群：109783140

下载产品体验产品功能：<http://www.gcpowertools.com.cn/products/download.aspx?pid=16>